Programm
Programme

SWISS UROLOGY
Schweizerische Gesellschaft für Urologie
Société Suisse d'Urologie
Società Svizzera di Urologia

SIGUP

76. Jahresversammlung | 76e Assemblée annuelle
Schweizerische Gesellschaft für Urologie
Société suisse d'urologie

Jahreskongress | Congrès annuel
Schweizerische Interessengemeinschaft für Urologiepflege
Association Suisse des Soins en Urologie

2.-4. September 2020
Congress Centre Kursaal, Interlaken

Organized by IMK Institut für Medizin und Kommunikation AG

MOSES™ TECHNOLOGY - A patent-protected innovation revolutionizing urology care

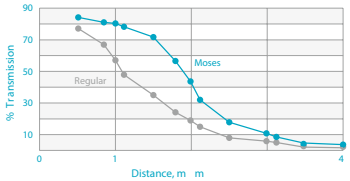

MOSES™ pulse delivery technology provides optimized laser impact in every working distance, compared to the regular technology*.

Lumenis®
Energy to Healthcare

20% faster procedures*

As shown in a randomized clinical trial, the MOSES Technology reduces procedure time by 20%, making your treatments faster and more efficient.

60% reduction in retropulsion*

With 60% less retropulsion, you can minimize the incidents of ureteral stone migration into the kidney.You may also avoid chasing the stones in the bladder or kidney.

60% enhanced fragmentation*

MOSES optimized energy transmission makes every shot count, thus reducing your fragmentation time by 25%.

*studies available

www.lasermed.ch

lasermed
INNOVATING MEDICINE

Inhaltsverzeichnis | Table des matières

Informationen | Informations

Willkommen in Interlaken 4
Bienvenue à Interlaken 5
Begrüssung der SIGUP 6
Bienvenue de l'ASSU 7

Schutzkonzept 8
Concept de protection 9

Partnerfirmen | Entreprises partenaires 10

Allgemeine Hinweise 11-13
Informations générales 15-17

Allgemeine Hinweise SIGUP 14
Informations générales ASSU 18

Anfahrt | Arrivée 19

Mitgliederversammlung der SGU | Assemblée générale de la SSU 21
Mitgliederversammlung der SIGUP | Assemblée générale de l'ASSU 47
Mitgliederversammlung der SRU | Assemblée générale de la SRU 50

Ausstellerliste | Liste des exposants 56/58
Standplan | Plan de l'exposition 57

Wissenschaftliches Programm | Programme scientifique

Übersicht Tagesprogramm SGU | Tableau du programme SSU 22-23
Mittwoch | Mercredi, 02.09.2020 24-27
Donnerstag | Jeudi, 03.09.2020 29-35
Freitag | Vendredi, 04.09.2020 36-41

Nicht moderierte Poster | Posters non-modérés 42-45

Programm SIGUP | Programme ASSU 48-49
Programm SRU | Programme SRU 51

Adressen der Referenten & Vorsitzenden SGU | Adresses des orateurs & modérateurs SSU 52-53
Adressen der Referenten & Vorsitzenden SIGUP | Adresses des orateurs & modérateurs ASSU 55

Willkommen in Interlaken

Sehr geehrte Ehrenmitglieder der SGU
Liebe Kolleginnen und Kollegen
Liebe Kongressteilnehmer

Ich freue mich, Sie im Namen der Schweizerischen Gesellschaft für Urologie zu unserem 76. Jahreskongress einladen zu dürfen, welcher vom 2. bis 4. September 2020 im Congress Centre Kursaal in Interlaken stattfindet. Trotz der Covid-19-Pandemie werden wir alles unternehmen, um den Kongress unter den Hygieneauflagen des BAG so angenehm wie möglich zu gestalten und im Rahmen des Möglichen die Sitzungen wie geplant durchzuführen.

Gemeinsam mit dem Sekretär Prof. Daniel Eberli ist es uns auch dieses Jahr wieder gelungen, ein sehr interessantes wissenschaftliches Programm zusammenzustellen. Neben aktuellen Themen zum Urothelkarzinom, wie Perspektiven für die medikamentöse Tumortherapie und die Diskussion über verschiedene Ansätze und Blickwinkel des Gebrauches von innovativer Robotertechnologie, stehen einmal mehr Fragen rund um das Prostatakarzinom und dessen Diagnostik im Mittelpunkt der Diskussionen. Dies nicht zuletzt wegen der zunehmenden Zahl an bereits initial lokal fortgeschrittenen und metastasierten Erkrankungen. Ausserdem sollen verschiedene Konzepte einer sinnvollen Schmerztherapie vorgestellt werden.

Mit grossem Interesse sehen wir gespannt den Beiträgen unserer jungen Kolleginnen und Kollegen aus dem In - und Ausland entgegen.

Während den drei Kongresstagen steht sowohl genügend Zeit für den Besuch der vielfältigen Industrieausstellung, als auch für Gespräche mit den Ausstellern zur Verfügung.

Ich danke an dieser Stelle der ***IMK*** (Institut für Medizin und Kommunikation) und unseren geschätzten Partnerfirmen, ohne deren Unterstützung eine solche Veranstaltung nicht möglich wäre.

Das SGU-Dinner, welches traditionell am Donnerstagabend stattfindet, werden wir auf Grund der Covid-19-Pandemie leider nicht durchführen können. Im Anschluss an die letzte Sitzung an diesem Abend, werden wir die neuen Mitglieder begrüssen und überlassen die Gestaltung des Abends den persönlichen Präferenzen eines Jeden.

Ich freue mich, diese drei Kongresstage mit Ihnen teilen zu dürfen und bin sicher, dass diese spannend und bereichernd sein werden. Die Solidarität, die in unserem Land während der Pandemiephase gezeigt wurde, kann durch Ihre Anwesenheit wieder neu belebt werden. Das besondere Flair von Interlaken und den Berner Alpen werden sicherlich inspirierend und förderlich sein, um unsere Freundschaften zu stärken, neue zu knüpfen und Erfahrungen zu teilen.

Wir freuen uns sehr, Sie möglichst bald und trotz aller Umstände zahlreich in Interlaken begrüssen zu dürfen!

Prof. Dr. med. Tullio Sulser
Präsident SGU

Bienvenue à Interlaken

Chères et chers membres honoraires,
Chères et chers collègues,
Chères participantes, chers participants au congrès,

Au nom de la Société suisse d'urologie, j'ai le plaisir de vous inviter à notre 76e congrès annuel, qui aura lieu du 2 au 4 septembre 2020 au Centre de congrès Kursaal à Interlaken. Malgré la pandémie de Covid-19, nous ferons tout notre possible pour rendre le congrès le plus agréable possible sous les conditions d'hygiène de l'OFSP, et pour tenir les séances comme prévu, dans la mesure du possible.

Avec le secrétaire, le professeur Daniel Eberli, nous avons une fois de plus réussi à mettre sur pied un programme scientifique très intéressant. Outre les sujets d'actualité sur le carcinome urothélial, tels que les perspectives de la thérapie tumorale médicamenteuse et la discussion de diverses approches et perspectives sur l'utilisation de la technologie robotique innovante, les discussions porteront une fois de plus sur les questions relatives au carcinome de la prostate et à son diagnostic. Cela est notamment dû au nombre croissant de maladies déjà localement avancées et métastasées. En outre, différents concepts d'une thérapie de la douleur significative seront présentés.

Nous attendons avec grand intérêt les contributions de nos jeunes collègues de Suisse et de l'étranger.

Pendant les trois jours du congrès, il y aura suffisamment de temps pour visiter l'exposition industrielle diversifiée et pour parler aux exposants.

Je voudrais profiter de cette occasion pour remercier l'***IMK*** (Institut de médecine et de communication) et nos précieuses entreprises partenaires, sans le soutien desquelles un tel événement ne serait pas possible.

En raison de la pandémie de Covid-19, nous ne pourrons malheureusement pas organiser le dîner SSU, qui a traditionnellement lieu le jeudi soir. Après la dernière session de la soirée, nous accueillerons les nouveaux membres et laisserons l'organisation de la soirée aux préférences personnelles de chacun.

Je me réjouis de partager avec vous ces trois jours de Congrès et je suis sûr qu'ils seront passionnants et enrichissants. La solidarité qui s'est manifestée dans notre pays pendant la phase pandémique peut être ravivée par votre présence. Le charme particulier d'Interlaken et des Alpes bernoises sera certainement une source d'inspiration et un facteur de renforcement de nos amitiés, de création de nouvelles et de partage d'expériences.

Nous nous réjouissons de vous accueillir à Interlaken le plus rapidement possible et malgré toutes les difficultés!

Pr Dr méd. Tullio Sulser
Président de la SSU

Willkommen in Interlaken

Liebe SIGUP-Mitglieder,
liebe Kongressteilnehmer

Ich möchte Sie im Namen des Vorstandes ganz herzlich zum diesjährigen Kongress nach Interlaken einladen.

Wir bedauern sehr, dass wir unsere Fachtagung in Bern auf Grund der Pandemie absagen mussten. Umso mehr hoffe ich, Sie im September am SIGUP Kongress begrüssen zu können. Wir haben uns intensiv um ein interessantes und abwechslungsreiches Programm bemüht. Wir als Vorstand haben das Programm auf Grund Ihrer Wünsche sowie Ihres Feedbacks neu organisiert und konnten dafür wieder sehr gute Referenten gewinnen. Sie finden das Programm auch auf der unserer Homepage.

Wir freuen uns über jeden Kongressteilnehmer, zumal wir wissen, wie anspruchsvoll es ist, in der derzeitigen Situation den beruflichen Alltag, Planungen sowie Durchführungen von Weiterbildungen zu vereinbaren. Aber auch in dieser besonderen, durch Covid-19 geprägten Zeit, sollten wir die Bedeutung von Weiterbildungen nicht vergessen. Durch gefestigtes oder neu erworbenes Wissen bleiben wir am Puls der Zeit und haben die Möglichkeit unseren Berufsalltag strukturierter oder effektiver zu meistern.

Bedingt durch Covid-19, möchten wir Sie darauf hinweisen, dass das gemeinsame Dinner am Donnerstag, 3. September abgesagt wurde. Ich bedanke mich bei Allen für Ihre Unterstützung, insbesondere beim Vorstand der SIGUP.

Wir wünschen Allen von ganzem Herzen, dass sich die Pandemie Situation bis zum Kongress normalisiert hat und wir uns alle bei guter Gesundheit sehen können.

Herzliche Grüsse

Heike Püschel
Präsidentin der SIGUP

Bienvenue à Interlaken

Chers membres de l'ASSU,
chers participants au congrès

Au nom du Comité exécutif, je vous invite au congrès de cette année à Interlaken.

Nous regrettons beaucoup d'avoir dû annuler notre conférence à Berne en raison de la pandémie. J'espère d'autant plus pouvoir vous accueillir au congrès de l'ASSU en septembre. Nous avons fait tous les efforts possibles pour offrir un programme intéressant et varié. En tant que conseil d'administration, nous avons réorganisé le programme sur la base de vos souhaits et de vos réactions, et nous avons pu à nouveau attirer de très bons orateurs. Vous trouverez le programme également sur notre page d'accueil.

Nous sommes heureux de chaque participant au congrès, d'autant plus que nous savons combien il est exigeant de combiner le quotidien professionnel, la planification ainsi que la mise en œuvre de la formation continue dans la situation actuelle. Mais même en cette période particulière, marquée par le Covid-19, nous ne devons pas oublier l'importance de la formation continue. Grâce à des connaissances consolidées ou nouvellement acquises, nous restons en phase avec le temps et avons la possibilité de maîtriser notre vie professionnelle quotidienne d'une manière plus structurée ou plus efficace.

En raison du Covid-19, nous vous informons que le dîner commun le jeudi, 3 septembre a été annulé. Je tiens à remercier tout le monde pour leur soutien, en particulier le conseil d'administration de l'ASSU.

Nous vous souhaitons à tous de tout cœur que la situation de la pandémie se soit normalisée d'ici le congrès et que nous puissions tous nous voir en bonne santé.

Meilleures salutations

Heike Püschel
Présdiente ASSU

Schutzkonzept SGU Jahresversammlung 2020

Die Gesundheit und Sicherheit unserer Teilnehmenden, Referenten, Aussteller und Mitarbeitenden stehen an erster Stelle. Die ***IMK*** AG hat in enger Absprache mit dem Congress Centre Kursaal Interlaken ein Schutzkonzept ausgearbeitet, das den Vorgaben des Bundesamtes für Gesundheit (BAG) vom 18. Juni 2020 entspricht, und veranlasst, dass die im Schutzkonzept aufgeführten Massnahmen umgesetzt werden.

Alle Massnahmen haben zum Ziel, die Teilnehmenden, Referenten und Aussteller, wie auch die Teams der ***IMK*** AG und des Congress Centre Kursaal Interlaken bestmöglich vor einer Ansteckung mit dem neuen Coronavirus zu schützen.

Contact Tracing App «SwissCovid» installieren

Im Voraus für den Kongress registrieren

Maskentrage-pflicht

Maximal 300 Personen pro Raum

Hände schütteln vermeiden

Gründlich Hände waschen

In Taschentuch oder Armbeuge husten und niesen

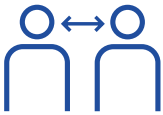

Abstand halten

Bitte installieren Sie die offizielle SwissCovid-App aus dem App Store oder dem Google Play Store auf Ihrem Smartphone.

Alle Teilnehmenden werden gebeten, sich im Voraus für den Kongress zu registrieren. Anmeldungen vor Ort am Kongress-sekretariat sind nicht möglich.

Im gesamten Congress Centre Kursaal Interlaken gilt eine Maskentragepflicht, davon ausgenommen ist der Catering-Bereich. Hygienemasken (eine Maske pro Person pro Tag) sowie Handdesinfektionsmittel werden für alle anwesenden Personen zur Verfügung gestellt.

Zudem soll der vorgegebene Sicherheitsabstand wo immer möglich eingehalten werden.

Aktuelles Schutzkonzept: sgu2020.congress-imk.ch

Concept de protection

La santé et la sécurité de nos participants, intervenants, exposants et collaborateurs sont primordiales pour nous. En collaboration étroite avec le Congress Centre Kursaal Interlaken, la ***IMK*** SA a élaboré un concept de protection basé sur les prescriptions de l'Office de la santé publique (OFSP) du 18 juillet 2020 et veillera à ce que les mesures mentionnées dans le concept de protection soient appliquées.

Toutes les mesures ont pour but de protéger les participants, intervenants et exposants ainsi que l'équipe de la ***IMK*** SA et du Congress Centre Kursaal Interlaken de manière optimale contre une infection par le nouveau coronavirus.

Installer l'application de traçage des contacts «SwissCovid»

S'inscrire à l'avance au congrès

Port du masque obligatoire

300 personnes maximum par salle

Éviter de se serrer la main

Se laver soigneusement les mains

Tousser ou éternuer dans un mouchoir ou dans le pli du coude

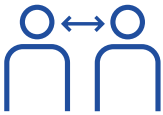

Garder ses distances

Veuillez installer l'application officielle SwissCovid de l'App Store ou du Google Play Store sur votre Smartphone.

Tous les participants sont priés de s'inscrire à l'avance au congrès. Les inscriptions sur place au secrétariat du congrès ne sont pas possibles.

Le port du masque est obligatoire dans tout le Congress Centre Kursaal Interlaken, à l'exception de la zone de restauration. Des masques d'hygiène (un masque par personne par jour) et du désinfectant pour les mains seront fournis à toutes les personnes présentes.

En outre, la distance de sécurité prescrite doit être maintenue dans la mesure du possible.

Concept de protection actuel: sgu2020.congress-imk.ch

Partnerfirmen | Entreprises partenaires*

Premium Partner 2020

Partner 2020

Supporter 2020

Further Sponsor 2020

*Die Partnerfirmen haben keinerlei Einfluss auf das wissenschaftliche Programm. Auflagen zur Transparenz wurden gemäss Vorgaben des Pharma-Kooperations-Kodex sowie des MedTech Europe Kodex vollumfänglich berücksichtigt.

*Les entreprises partenaires n'ont aucune influence sur le programme scientifique. Les exigences de transparence ont été pleinement prises en compte conformément aux exigences du code de coopération pharmaceutique et du code européen MedTech.

Stand | mis à jour: 08/2020

Allgemeine Hinweise

Datum	2.-4. September 2020
Ort	**Congress Centre Kursaal Interlaken** Strandbadstrasse 44 CH-3800 Interlaken
Kongresswebsite	**sgu2020.congress-imk.ch**
Vorstand SGU	Präsident: Prof. Dr. med. Tullio Sulser, Zürich Past-Präsident: Prof. Dr. med. Patrice Jichlinski, Lausanne Vize-Präsident: Prof. Dr. med. George Thalmann, Bern Sekretär: Prof. Dr. Dr. med. Daniel Eberli, Zürich Kassier: PD Dr. med. Räto T. Strebel, Chur Beisitzer: Dr. med. Julien Schwartz, Lausanne Beisitzer: Dr. med. Flavio Stoffel, Bellinzona Leiterin der Geschäftsstelle: Rita Zahnd, Grandvaux
Wiss. Sekretariat SGU	Prof. Dr. Dr. med. Daniel Eberli, Zürich
Webseite und Kontakt der Gesellschaften	www.swissurology.ch www.sigup.ch
PräsidentIn der Gesellschaften	Präsident SGU: Prof. Dr. med. Tullio Sulser, Zürich Präsidentin SIGUP: Heike Püschel, Basel
Organisation SIGUP	Präsidentin: Heike Püschel, Basel Vizepräsidentin: Charlotte Förderer, Schaffhausen Kassierin: Michaela Rudolf-Mayer, Chur Sponsoring: Christian Gfeller, Olten Beisitzerin: Caroline Codeluppi-Dufour, Lausanne
Professional Congress Organizer (PCO)	***IMK*** Institut für Medizin und Kommunikation AG Münsterberg 1 | CH-4001 Basel Tel. +41 61 561 53 53 www.imk.ch | congress@imk.ch
Öffnungszeiten Kongresssekretariat	Mittwoch, 2. September 2020 12:00-18:30 Uhr Donnerstag, 3. September 2020 07:30-17:00 Uhr Freitag, 4. September 2020 08:00-17:00 Uhr
Öffnungszeiten Industrieausstellung	Mittwoch, 2. September 2020 12:30-18:30 Uhr Donnerstag, 3. September 2020 08:15-17:00 Uhr Freitag, 4. September 2020 08:00-16:30 Uhr

Allgemeine Hinweise

Registrationsgebühren

76. Jahresversammlung SGU

	Early Bird bis 16.08.2020	Standard ab 17.08.2020
Tage	**1 | 2 | 3**	**1 | 2 | 3**
Mitglieder SGU	0	0
Nicht-Mitglieder Ärzteschaft	250	300
Assistenzärzte | Studierende	90	120

Preise in CHF | Änderungen vorbehalten

Jahreskongress SIGUP

	bis 02.09.2020		ab 03.09.2020	
Tage	**1**	**2**	**1**	**2**
Mitglieder SIGUP	80	140	130	220
Nicht-Mitglieder Ärzteschaft	120	200	130	220

Preise in CHF | Änderungen vorbehalten

Stornierungs-bedingungen

Abmeldungen müssen der ***IMK*** schriftlich mitgeteilt werden. Bei Absagen bis 4. August 2020 werden 50% der Teilnahmegebühren rückerstattet. Ab dem 5. August 2020 werden keine Teilnahmegebühren mehr rückerstattet.

Anmeldung und Hotelbuchung

sgu2020.congress-imk.ch

Mitglieder-versammlung SGU

Mittwoch, 2. September 2020, 16:45-18:00, Theatersaal

Bootcamp Urology

Der Basiskurs für AssistentInnen in den Anfängen ihrer urologischen Weiterbildung findet am Dienstag, 01.09.2020 und am Mittwochvormittag, 02.09.20 im Congress Centre Kursaal Interlaken statt.
Anmeldung und Informationen online auf: sgu2020.congress-imk.ch

Technische Einrichtung

Der Plenarsaal ist mit einem Beamer und Laptop ausgestattet.
Bitte beachten Sie, dass im Vortragssaal die Benutzung Ihres eigenen Laptops nicht möglich ist.

Teilnahmebestätigung

Die Teilnahmebestätigungen werden nach der Tagung per E-Mail versendet.

Credits

Die Schweizerische Gesellschaft für Urologie vergibt für die Teilnahme am Kongress 16 Credits.

Sprache

Die Präsentationen können in Englisch, Deutsch oder Französisch gehalten werden. Bitte beachten Sie, dass die Slides in Englisch verfasst werden müssen.

Freie Mitteilungen

Die Sessions für Freie Mitteilungen verteilen sich auf die drei Kongresstage. Die genauen Zeiten Ihres Vortrages finden Sie im Programm. Die Vortragszeit für Freie Mitteilungen beträgt 10 Minuten inklusive Diskussion.

Allgemeine Hinweise

ePoster
Alle ePoster stehen während der gesamten Kongressdauer an den ePoster-Terminals zur Ansicht zur Verfügung.

Posterdiskussionen moderierte Poster
Für die Posterdiskussion stehen 5 Minuten zur Verfügung (3 Minuten Präsentation + 2 Minuten Diskussion, maximal 3 Slides). Die genauen Zeiten der Vorträge sind im Programm ersichtlich.

Videositzung
Am Donnerstag, 3. September 2020 von 15:45-16:45 Uhr findet im Theatersaal die Videositzung statt, an der eine Auswahl an Videos präsentiert wird. Bitte beachten Sie, dass Ihr Video an einem Standard-PC abspielbar sein muss. Pro Video stehen 10 Minuten inklusive Diskussion zur Verfügung.

Informationen für alle Vortragende
Wir bitten alle Vortragenden, Ihre Präsentation auf einem USB Memory-Stick zu speichern und spätestens in der Pause vor Beginn Ihres Vortragblockes direkt im Theatersaal abzugeben. Format: 16:9.

SGU Dinner
Das SGU-Dinner, welches traditionell am Donnerstagabend stattfindet, wird aufgrund der Covid-19-Pandemie leider nicht durchgeführt. Die Gestaltung des Abends wird den persönlichen Präferenzen eines Jeden überlassen.

Aufnahme Neumitglieder
Es ist vorgesehen, im Anschluss an die letzte Sitzung am Donnerstag, 3. September 2020 um 17:00 Uhr die neuen Mitglieder zu begrüssen. (tbc)

Allgemeine Hinweise der SIGUP

Anmeldung

Die Registration für das Programm der Schweizerischen Interessengemeinschaft für Urologiepflege erfolgt ebenfalls über die Kongresswebsite: sgu2020.congress-imk.ch

SIGUP Dinner

Das SIGUP-Dinner, welches traditionell am Donnerstagabend stattfindet, wird aufgrund der Covid-19-Pandemie leider nicht durchgeführt. Der Abend steht Ihnen zur freien Verfügung.

Simultanübersetzung

Die Simultanübersetzung deutsch und französisch wird von den Firmen Hollister und Publicare unterstützt.

Partnerfirmen

Die SIGUP bedankt sich bei den Partnerfirmen für ihre grosszügige Unterstützung.

Informations générales

Date	2-4 septembre 2020
Lieu	**Congress Centre Kursaal Interlaken** Strandbadstrasse 44 CH-3800 Interlaken
Site web du congrès	**sgu2020.congress-imk.ch**
Comité SSU	Président: Pr Dr méd. Tullio Sulser, Zürich President sortant: Pr Dr méd. Patrice Jichlinski, Lausanne Vice-président: Pr Dr méd. George Thalmann, Berne Secrétaire: Pr Dr Dr méd. Daniel Eberli, Zürich Trésorier: PD Dr méd. Räto T. Strebel, Coire Assesseur: Dr méd. Julien Schwartz, Lausanne Assesseur: Dr méd. Flavio Stoffel, Bellinzone Responsable administrative: Rita Zahnd, Grandvaux
Comité scientifique SSU	Pr Dr Dr méd. Daniel Eberli, Zürich
Site internet et contact des sociétés	www.swissurology.ch www.sigup.ch
Présidents des sociétés	Président SSU: Pr Dr méd. Tullio Sulser, Zürich Présidente ASSU: Heike Püschel, Bâle
Organisation ASSU	Présidente: Heike Püschel, Bâle Vice-présidente: Charlotte Förderer, Schaffhouse Actuaire: Michaela Rudolf-Mayer, Coire Sponsoring: Christian Gfeller, Olten Assesseure: Caroline Codeluppi-Dufour, Lausanne
Professional Congress Organizer (PCO)	***IMK*** Institut pour la médecine et la communication SA Münsterberg 1 | CH-4001 Bâle Tél. +41 61 561 53 53 www.imk.ch | congress@imk.ch
Horaires d'ouverture du secrétariat du congrès	Mercredi, 2 septembre 2020 12h00-18h30 Jeudi, 3 septembre 2020 07h30-17h00 Vendredi, 4 septembre 2020 08h00-17h00
Horaires d'ouverture de l'exposition industrielle	Mercredi, 2 septembre 2020 12h30-18h30 Jeudi, 3 septembre 2020 08h15-17h00 Vendredi, 4 septembre 2020 08h00-16h30

Informations générales

Frais d'inscription

76ème assemblée annuelle SSU

	Early Bird jusq'au 16.08.2020	À partir du 17.08.2020
Jour	**1 | 2 | 3**	**1 | 2 | 3**
Membres SSU	0	0
Non-membres médecin	250	300
Méd-assistant(e) | Étudiant(e)	90	120

Tarifs en CHF | Sous réserve de modifications

Congrès annuel ASSU

	jusq'au 02.09.2020		Sur place	
Jours	**1**	**2**	**1**	**2**
Membres ASSU	80	140	130	220
Non-membres soins	120	200	130	220

Tarifs en CHF | Sous réserve de modifications

Conditions d'annulation

Les annulations doivent être notifiées par écrit à ***IMK***.
Pour les annulations jusqu'au 4 août 2020, 50% des frais d'inscription seront remboursés. À partir du 5 août 2020 le remboursement des frais d'inscription ne sera plus possible.

Inscription et réservation d'hôtels

sgu2020.congress-imk.ch

Assemblée générale SSU

Mercredi, 2 septembre 2020, 16h45-18h00, Theatersaal

Bootcamp Urology

Un cours de base pour les assistantes et assistants en formation postgraduée en urologie a lieu pour la première fois le mardi 01.09.20 et le mercredi matin 02.09.20 au Congress Centre Kursaal Interlaken.
Inscription en ligne sur sgu2020.congress-imk.ch

Equipement technique

La salle plénière est équipée d'un beamer et d'un ordinateur. Veuillez noter que l'utilisation de votre ordinateur portable ne sera pas possible.

Confirmations de participation

Les confirmations de participation seront envoyées par e-mail après le congrès annuel.

Crédits

La Société Suisse d'Urologie octroie 16 crédits pour la participation à son congrès.

Langues de présentation

Les exposés se feront en anglais, allemand ou français. Nous attirons votre attention sur le fait que les diapositives sont à réaliser en anglais.

Communications libres

Les séances de communications libres sont réparties sur les trois jours du congrès. Vous trouverez l'horaire exact dans le programme scientifique.
La durée de présentation pour les communications libres est de 10 minutes, discussion inclue.

Informations générales

Exposition des ePosters

Les ePoster pourront être consultés aux stations ePoster pendant toute la durée du congrès.

Discussion des posters modérés

Présentation: 5 minutes (3 minutes + 2 minutes de discussion, 3 diapositives max.). Vous trouverez l'horaire exact dans le programme scientifique.

Séance vidéo

Jeudi 3 septembre 2020, de 15h45 à 16h45
La séance vidéo aura lieu au Theatersaal, où une sélection de vidéos sera présentée. Merci de vérifier la bonne lecture de votre vidéo sur un ordinateur standard. La durée de présentation est de 10 minutes, discussion inclue.

Informations pour tous les conférenciers

Nous prions tous les conférenciers de déposer leur présentation à l'heure, au plus tard pendant la pause avant la séance auprès d'un responsable dans la salle de conférence «Theatersaal» en utilisant une clé USB. Format: 16:9.

Dîner SSU

Le dîner SSU, qui a traditionnellement lieu le jeudi soir, ne sera malheureusement pas organisé en raison de la pandémie de Covid-19. L'organisation de la soirée est laissée aux préférences personnelles de chaque membre.

Admission de nouveaux membres

Il est prévu d'accueillir les nouveaux membres après la dernière session de jeudi, le 3 septembre 2020, à 17h00. (tbc)

Renseignements généraux pour l'ASSU

Inscription

L'inscription pour le programme de l'Association Suisse des Soins en Urologie ainsi que pour le dîner l'ASSU se fait sur le site web du congrès: sgu2020.congress-imk.ch

Dîner ASSU

Le dîner ASSU, qui a traditionnellement lieu le jeudi soir, ne sera malheureusement pas organisé en raison de la pandémie de Covid-19. La soirée est à votre libre disposition.

Traduction simultanée

La traduction simultanée en allemand et en français est généreusement offerte par les entreprises Hollister et Publicare.

Sponsoring

L'ASSU remercie les entreprises partenaires pour leur précieux soutien.

Anfahrt | Arrivée

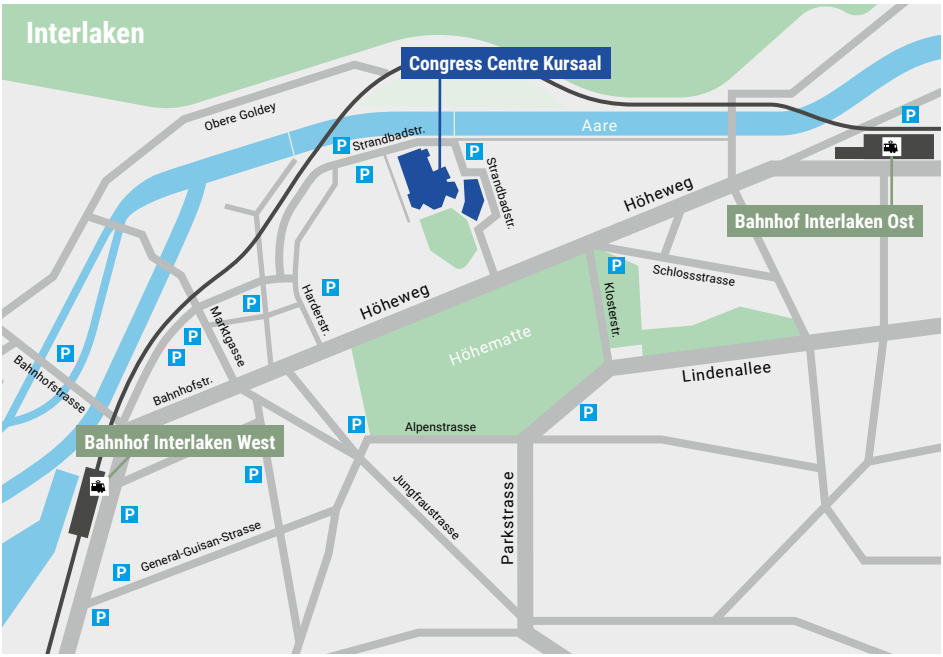

Anreise mit der Bahn
Interlaken ist mit dem Zug ab Bern bequem erreichbar. Das Congress Centre Kursaal Interlaken liegt in 10 Minuten Fussdistanz zwischen den Bahnhöfen Interlaken Ost und West.

Anreise mit dem Auto
Interlaken ist via Bern schnell über die Autobahn zu erreichen: Autobahn A1 bis Bern, ab Bern Autobahn A8 Richtung Interlaken.

Arrivée en train
Interlaken est facilement accessible en train, en venant de Berne. Le Congress Centre Kursaal Interlaken est accessible à pieds depuis les gares Interlaken est et ouest en 10 minutes.

Arrivée en voiture
Interlaken est rapidement accessible par l'autoroute via Berne: Autoroute A1 jusqu'à Berne puis autoroute A8 en direction d'Interlaken.

INNOMEDICUS

Artemis

ARTEMIS

LEADER IN PROSTATA FUSIONSBIOPSIE UND GEZIELTER THERAPIE

- 15 Jahre klinische Innovation in der Prostata Diagnostik und Therapie
- Transrektale und transperineale Biopsiemodule
- 3D semi-robotische Navigation und Zielführung
- Weitere Applikationen für fokale Therapien

NEUER STANDARD IN DER PROSTATA VORSORGE

www.innomedicus.com

Mitgliederversammlung der SGU | Assemblée générale de la SSU

Geschäftssitzung | Séance administrative

Mittwoch | Mercredi, 02.09.2020 | 16:45-18:00
Theatersaal

Traktandenliste

1 Eröffnung und Genehmigung der Traktandenliste

2 Ernennung der Stimmenzähler

3 Genehmigung des Protokolls der ordentlichen Mitgliederversammlung vom 4. September 2019

4 Jahresbericht des Präsidenten

5 Jahresrechnung 2019 / Bericht der Revisoren

6 Budget 2021 / Mitgliederbeiträge 2021

7 Wahlen
7.1 Vorstand
7.2 Revisoren
7.3 Delegierte und Kommissionsmitglieder

8 Zukünftige Zusammensetzung Vorstand (Vorinformation)

9 Membres
9.1 Todesfälle
9.2 Aufnahme von Neumitgliedern
9.3 Mutationen

10 Berichte der Kommissionen
10.1 Weiterbildung
10.2 Fortbildung
10.3 Tarife
10.4 Register

11 Anträge Mitglieder (6 Wochen vor der MV schriftlich eingereicht)
11.1 Gruppierung Westschweizer Urologen (GUR):
A) Vorstellung GUR
B) HSM: Antrag Intervention SGU bei der GDK betreffend Kriterien (Abstimmung)

12 Jahreskongress 2022 (Ort & Datum)

13 Varia

Ordre du jour

1 Ouverture et approbation de l'ordre du jour

2 Désignation des scrutateurs

3 Approbation du procès-verbal de l'Assemblée générale du 4 septembre 2019

4 Rapport annuel du Président

5 Comptes de l'exercice 2019 / rapport des vérificateurs

6 Budget 2021 / cotisations 2021

7 Elections
7.1 Comité
7.2 Vérificateurs des comptes
7.3 Délégués et membres des commissions

8 Composition future du comité (pré-information)

9 Membres
9.1 Décès
9.2 Admission de nouveaux membres
9.3 Mutations

10 Rapports des Commissions
10.1 Formation postgraduée
10.2 Formation continue
10.3 Tarifs
10.4 Registres

11 Propositions de membres (soumis par écrit 6 semaines avant l'AG)
11.1 Groupement des Urologues Romands (GUR)
A) Présentation du GUR
B) MHS : Demande d'intervention de la SSU auprès du CDS concernant les critères (votation)

12 Congrès 2022 (lieu & date)

13 Divers

Übersicht Programm SGU | Aperçu du programme SSU

Mittwoch | Mercredi, 02.09.2020

Hotel Linder Beau Rivage

09:00-12:00 24
SGU | SSU
Vorstandssitzung SGU | Séance du comité SSU

Theatersaal

13:00-13:15 Eröffnung | Ouverture

13:15-14:45 24
Posterdiskussion I | Discussion des posters I
Prostatakarzinom | Carcinome prostatique

14:45-15:15 Kaffeepause | Pause café

15:15-16:20 26
Posterdiskussion II | Discussion des posters II
Blasenkarzinom | Cancer de la vessie

16:20-16:40 **Hot Topic** 27

16:45-18:00 27
SGU | SSU
Mitgliederversammlung SGU
Assemblée générale SSU

Donnerstag | Jeudi 03.09.2020
Theatersaal

08:30-10:00 29
Posterdiskussion III | Discussion des posters
Unterer Harntrakt | Voies urinaires basses

10:00-10:30 Kaffeepause | Pause café

10:30-12:00 31
Posterdiskussion IV | Discussion des posters IV
Niere | Rein

12:00-13:45 Lunch und Besuch der Industrieausstellung
Lunch et visite de l'exposition industrielle

12:30-13:30 33
Satellite Symposium organized by Astellas

12:00-13:45 Lunch

13:45-15:15 33
State of the Art I

15:15-15:45 Kaffeepause | Pause café

15:45-16:45 35
Video-Session | Session vidéo

17:00-17:30
Aufnahme SGU Neumitglieder
Admission de nouveaux membres SSU

Sitzung | Réunion

Programm SIGUP siehe Seite 48-49 | Programme ASSU voir page 48-49

Programm SRU siehe Seite 51 | Programme SRU voir page 51

Freitag | Vendredi, 04.09.2020
Theatersaal

08:30-09:10 36
Posterdiskussion V | Discussion des posters V
Grundlagenforschung | Recherche fondamentale

08:30-09:45 37
Posterdiskussion VI | Discussion des posters VI
Hoden | Les testicules

09:45-10:15 Kaffeepause | Pause café

10:15-12:00 38
Freie Mitteilungen I | Communications libres I
Blasenkarzinom | Cancer de la vessie

12:00-13:45 Lunch und Besuch der Industrieausstellung
Lunch et visite de l'exposition industrielle

12:30-13:30 39
Satellite Symposium organized by Janssen

13:45-15:15 40
State of the Art II

15:15-16:45 40
Freie Mitteilungen II | Communications libres II
Prostatakarzinom | Carcinome de la prostate

Mittwoch | Mercredi, 02.09.2020

09:00-12:00
Hotel Linder Beau Rivage

Vorstandssitzung SGU
Séance du comité SSU

13:00-13:15
Theatersaal

Eröffnung der Jahresversammlung
Ouverture de l'Assemblée annuelle

13:15-14:45
Theatersaal

Posterdiskussion I: Prostatakarzinom
Discussion des posters I: Carcinome prostatique

Vorsitz | Modération: Agostino Mattei, Luzern, CH | Massimo Valerio, Lausanne, CH

13:15-13:20

P01: ARCHES: Efficacy of androgen deprivation therapy (ADT) with enzalutamide (ENZA) or placebo (PBO) in metastatic hormone-sensitive prostate cancer (mHSPC) by prior local and systemic treatment
A Stenzl, RZ Szmulewitz, D Petrylak, J Holzbeierlein, A Villers, A Azad, A Alcaraz, B Alekseev, T Iguchi, ND Shore, F Gomez-Veiga, B Rosbrook, B Baron, GP Haas, AJ Armstrong, Pfizer Inc., Astellas Pharma Inc. | Tübingen, DE; Chicago, Yale, Kansas, North Carolina, South Carolina, USA; Lille, FR; Monash, AUS; Moskau, RUS; Osaka, JPN; Barcelona, Salamanca, ESP

13:20-13:25

P02: Identifying classes of the psycho-neurological symptom cluster in long-term prostate cancer survivors – Results from the multiregional Prostate Cancer Survivorship Study in Switzerland (PROCAS)
S Adam, MSY Thong, E Martin-Diener, B Camey, C Egger Hayoz, I Konzelmann, SM Mousavi, C Herrmann, S Rohrmann, M Wanner, K Staehelin, RT Strebel, M Randazzo, H John, HP Schmid, A Feller, V Arndt | Zürich, Fribourg, Wallis, Graubünden, Zug, Winterthur, St.Gallen, CH; Heidelberg, DE

13:25-13:30

P03: Promising perspectives for radionuclide therapy of prostate cancer: Comparison of ^{177}Lu-Ibu-DAB-PSMA with ^{177}Lu-PSMA-617
L Deberle, M Benešová, C Umbricht, F Borgna, R Schibli, C Müller | Zürich, CH

13:30-13:35

P04: Development of a new class of PSMA radioligands comprising ibuprofen as an albumin-binding entity
L Deberle, M Benešová, C Umbricht, F Borgna, R Schibli, C Müller | Zürich, CH

13:35-13:40

P05: Informative value of histological assessment of tissue achieved during aquablation of the prostate
G Müllhaupt, A Enzler-Tschudy, K Horg, M Pratsinis, HP Schmid, D Abt | St.Gallen, CH

13:40-13:45

P06: Inferior oncological outcomes in men with localised high grade prostate cancer but low PSA
CD Fankhauser, N Clarke, K Penney, AG Gonzalez-Feliciano, M Loda, K Stopsack, M Fiorention, B Mahal, T Gerke, M Preston, L Mucci | Zürich, ZH; Manchester, UK; Bologna, IT; Boston, Florida, New York, USA

13:45-13:50

P07: Trends in risk-group distribution and Pentafecta outcomes in patients treated with nerve-sparing, robot-assisted radical prostatectomy: a 10-year low-intermediate volume single-center experience
L Afferi, M Moschini, P Baumeister, S Zamboni, J Cornelius, G Ineichen, A Mattei, L Mordasini | Luzern, CH

13:50-13:55	**P08: Should we perform contralateral nerve-sparing radical prostatectomy in men with high-risk unilateral prostate cancer?** H Haverdings, A Rakauskas, JY Meuwly, S La Rosa, I Lucca, Y Cerantola, T Tawadros, P Jichlinski, B Roth, M Valerio | Lausanne, CH
13:55-14:00	**P09: "It's not the radiologist's fault": Positive surgical margins at robot-assisted radical prostatectomy occur on the main tumor revealed by MRI and biopsies.** V Haldemann, J Gariani, JC Tille, J Schwartz, C Iselin, G Wirth | Genf, CH
14:00-14:05	**P10: Dynamic Contrast Enhancement in Prostate MRI as Predictor of Erectile Function and Recovery after Radical Prostatectomy** FA Schmid, C Poyet, G Rizzi, RS Gomolka, OF Donati, AM Hötker, D Eberli | Zürich, CH
14:05-14:10	**P11: Artemis Fusionsbiopsie der Prostata – ist sie besser als die konventionelle Biopsie?** M Muny, Uroviva AG | Bülach, CH
14:10-14:15	**P12: MRI compared to DRE staging for prostate cancer: a Will Rogers phenomenon** A Rakauskas, T Shah, M Peters, HU Ahmed, M Winkler | London, UK; Utrecht, NL
14:15-14:20	**P13: The future of prostate cancer screening – How artificial intelligence predicts clinically significant prostate cancer** C Wetterauer, DJ Winkel, HC Breit, D Boll, H Seifert | Basel, CH
14:20-14:25	**P14: Novel urine biomarkers for the early detection of prostate cancer** B Pavlovic, P Martel, K Saba, C Poyet, T Hermanns, M Provenzano, M Valerio, L Derre, T Sulser, D Eberli, I Banzola | Zürich, Lausanne, Graubünden, CH
14:25-14:30	**P15: Open transvesical simple prostatectomy: long-term outcomes from a Swiss university hospital and teaching center.** L Vouga, R Villani, G Wirth, C Iselin | Genf, CH
14:30-14:35	**P16: Water vapor thermal therapy as treatment option for benign prostatic hyperplasia related lower urinary tract symptoms – first experience and results in a swiss single-center** L Zahiti, H Seifert, J Ebbing | Basel, CH
14:35-14:40	**P17: REZUM Water Vapor Therapy under intravenous sedation: 1-year experience at the University Hospital Zurich** M Adank, M Meier, C Poyet, D Schmid, D Eberli, T Sulser, T Hermanns, EX Keller | Zürich, CH
14:40-14:45	**P18: Publication Patterns in Urology During the Last Decade: Do Editorial Board Affiliations, Gender and the Geographical Location of the Corresponding Author Influence the Scientific Interest?** FA Schmid, T Hermanns, D Eberli, G Kulkarni, MS Wettstein | Zürich, CH; Toronto, CA
14:45-15:15	Kaffeepause | Pause café

15:15-16:20
Theatersaal

Posterdiskussion II: Blasenkarzinom
Discussion des posters II: Le carcinome de la vessie

Vorsitz | Modération:
Cédric Poyet, Zürich, CH | Beat Roth, Lausanne, CH

15:15-15:20
P19: Enhanced recovery after surgery (ERAS) for radical cystectomy in 2020: to improve is to change.
F Crettenand, N Grilo, B Roth, M Valerio, Y Cerantola, F Dartiguenave, JD Rouvé, C Blanc, I Lucca | Lausanne, CH

15:20-15:25
P20: Impact of the ERAS® protocol compliance on bowel recovery, complications and length of stay after radical cystectomy for bladder cancer
N Grilo, F Crettenand, Y Cerantola, M Valerio, P Bohner, F Dartiguenave, B Roth, I Lucca | Lausanne, CH

15:25-15:30
P21: The impact of preoperative nutritional status on post-surgical complication and mortality rates: a review for patients treated with radical cystectomy
PI Ornaghi, L Afferi, A Antonelli, MA Cerruto, K Odorizzi, A Gozzo, L Mordasini, A Mattei, A Tafuri, M Moschini | Luzern, CH; Verona, IT

15:30-15:35
P22: Comparison of peri-operative and mid-term oncologic outcomes of robotic versus open radical cystectomy
E Grobet-Jeandin, GJ Wirth, F Schoofs, A Roosendaal, C Iselin | Genf, CH

15:35-15:40
P23: Frailty scores comparison to predict short-term morbidity after radical cystectomy
P Bohner, F Crettenand, N Grilo, F Dartiguenave, M Valerio, Y Cerantola, C Blanc, JD Rouvé, B Roth, I Lucca | Lausanne, CH

15:40-15:45
P24: Outcomes of radio-frequency induced thermochemotherapy for the treatment of non-muscle invasive bladder cancer in a Swiss tertiary care center
J Costa dos Santos, D Benamran, C Iselin, GJ Wirth | Genf, CH

15:45-15:50
P25: En bloc resection (ERBT) of non muscle invasive bladder cancer. Hope or hype?
T Herrmann | Thurgau, CH

15:50-15:55
P26: Antibiotic prophylaxis for postoperative urinary tract infections in transurethral resection of bladder tumours: a systematic review and meta-analysis.
K Bausch, FS Halbeisen, S Aghlmandi, SU Sutter, H Ewald, C Appenzeller-Herzog, JA Roth, AF Widmer, HH Seifert | Basel, CH

15:55-16:00
P27: Outcomes and technique for extraperitoneal robotic YV-plasty for recurrent bladder neck stenosis
N Abo Youssef, F Obrecht, J Brachlow, C Padevit, H John | Winterthur, Zürich, CH

16:05-16:10

P28: Small Cell Carcinoma of the Urinary Bladder: is multimodal approach the best treatment option? A Systematic Review
P Fontanella, A Grasso, F Monni, M Randazzo, P Törszök, L Lusuardi | Salzburg, AT; Mendrisio, Lugano, Wetzikon, CH

16:10-16:15

P29: Impact of urodynamic findings in patients with amyotrophic lateral sclerosis and lower urinary tract dysfunction
L Zahiti, F Leboutte, C Rentsch, K Schweikert, H Seifert, M Hund-Georgiadis, S Möhr | Basel, CH

16:15-16:20

P30: Whole exome association study reveals potential risk-bearing germline variations for the development of muscle-invasive bladder cancer
FA Krentel, F Singer, R González Lourdes, M De Menna, N Giudici, D Stekhoven, M Kruithof-De Julio, R Seiler-Blarer | Bern, Zürich, CH

16:20-16:40
Theatersaal

Hot Topic:
Gesund gegoogelt: Das Wissen vorinformierter Patienten richtig nutzen
Norina Peier, Zürich, CH

16:45-18:00
Theatersaal

Mitgliederversammlung SGU
Assemblée Générale SSU

Betmiga™ mirabegron

Eine wirksame Behandlung der OAB mit guter Verträglichkeit[1]

astellas

- **BETMIGA™ – wirkt sich nicht auf die anticholinerge Belastung aus[2,3]**
- **BETMIGA™ – der erste zugelassene β_3-Adrenozeptor Agonist in der Behandlung der OAB[3,4]**
- **BETMIGA™ – wirksame Behandlung für OAB-Patienten[5,6]**
- **BETMIGA™ – gute Verträglichkeit, auch in der Langzeittherapie[1,6]**

Date of preparation 05/2020, BET_2020_0054_CH

OAB = Overactive bladder

Referenzen:
1. Chapple CR, et al. Randomized double-blind, active-controlled phase 3 study to assess 12-month safety and efficacy of Mirabegron, a β(3)-adrenoceptor agonist, in overactive bladder. Eur Urol. 2013;63(2):296–305.
2. EAU-Guidelines http://uroweb.org/guideline/treatment-of-non-neurogenic-male-luts/?type=pocket-guidelines.
3. Fachinformation BETMIGA™, www.swissmedicinfo.ch.
4. Takasu T, et al. Effect of (R)-2-(2-aminothiazol-4-yl)-4'-{2-[(2-hydroxy-2-phenylethyl)amino]ethyl} acetanilide (YM178), a novel selective beta3-adrenoceptor agonist, on bladder function. J Pharmacol Exp Ther. 2007;321(2):642–647.
5. Herschorn S et al. A Phase III Randomized, Double-blind, Parallel-group, Placebo-controlled, Multicentre Study to Assess the Efficacy and Safety of the b3 Adrenoceptor Agonist, Mirabegron, in Patients With Symptoms of Overactive Bladder. Urology 2013; 82: 313-320.
6. Khullar V, Amarenco G, Angulo JC, et al. Efficacy and tolerability of mirabegron, a β(3)-adrenoceptor agonist, in patients with overactive bladder: results from a randomised European-Australian phase 3 trial. Eur Urol 2013; 63(2): 283-95.

Gekürzte Fachinformation von Betmiga™

Z: Retardtablette zu 25 bzw.50 mg Mirabegron. **I:** Symptomatische Behandlung der hyperaktiven Blase (OAB) mit den Symptomen erhöhte Miktionsfrequenz, imperativer Harndrang und/oder der Dranginkontinenz. **D/A:** Erwachsene 1 x 25 mg/Tag mit oder ohne Nahrung. Eintritt der Wirksamkeit im Allgemeinen innerhalb von 8 Wochen. Dosierung kann auf 1 x 50 mg/Tag erhöht werden. 1 x 25 mg/Tag nicht überschreiten bei schwerer Niereninsuffizienz oder mässiger Leberfunktionsstörung; Nicht empfohlen bei terminaler Niereninsuffizienz oder bei schwerer Leberinsuffizienz. Nicht bei Kindern, Jugendlichen, während der Schwangerschaft oder während der Stillzeit anwenden. **Kl:** Überempfindlichkeit gegenüber Mirabegron oder einem der Hilfsstoffe. **VM:** Bitte entnehmen Sie diese Informationen der publizierten, vollständigen Fachinformation (www.swissmedicinfo.ch). **IA:** Mirabegron ist ein moderater Inhibitor von CYP2D6 und ein schwacher Inhibitor von CYP3A4 und von P-gp. Mit Vorsicht anzuwenden, wenn gemeinsam mit Arzneimitteln mit enger therapeutischer Breite verabreicht, welche in relevantem Masse durch CYP2D6 metabolisiert werden. In Kombination mit Digoxin (oder anderen sensitiven P-gp-Substraten), sollte initial die niedrigste Digoxindosis verordnet werden. **UW:** Die Sicherheit von Betmiga wurde an 8433 Patienten mit OAB untersucht, von denen im klinischen Phase-II/III-Programm 5648 Patienten mindestens eine Dosis Betmiga und 622 Patienten mindestens 1 Jahr lang Betmiga erhalten hatten. Häufigste unerwünschte Wirkungen unter Behandlung mit 50 mg Betmiga während der drei 12 wöchigen Phase III-Studien, waren Hypertonie (5.2%), Kopfschmerzen (3.1%), Harnweginfektionen (2.9%) und Tachykardie (1.2%). Bei 0,1% der Patienten unter 50 mg Betmiga führte eine Tachykardie zum Abbruch der Studie. Die während der einjährigen Studie beobachteten unerwünschten Wirkungen waren hinsichtlich Art und Schweregrad den unerwünschten Wirkungen in den drei 12 wöchigen Studien vergleichbar. Nachstehend sind die unerwünschten Wirkungen aufgeführt, die unter Anwendung von Betmiga in den drei 12 wöchigen doppelblinden, placebokontrollierten Phase-III-Studien sowie nach Markteinführung beobachtet wurden. Die Häufigkeiten sind wie folgt definiert: Sehr häufig (≥1/10), häufig (<1/10, ≥1/100), gelegentlich (<1/100, ≥1/1000), selten (<1/1000, ≥1/10'000), sehr selten (<1/10'000), nicht bekannt (basierend überwiegend auf Spontanmeldungen aus der Marktüberwachung, genaue Häufigkeit kann nicht abgeschätzt werden): *Infektionen und parasitaere Erkrankungen*: Häufig: Infektion der Harnwege; Gelegentlich: Vaginale Infektion. *Erkrankungen des Immunsystems:* Gelegentlich: Überempfindlichkeitsreaktionen (z.B. Lippenödem, Urtikaria); Selten: Leukozytoklastische Vaskulitis, Angioödem (teilweise mit respiratorischen Symptomen) (siehe auch «Warnhinweise und Vorsichtsmassnahmen» in F1). *Erkrankungen des Nervensystems:* Häufig: Kopfschmerzen, Schwindel; Gelegentlich: Schlaflosigkeit, Schläfrigkeit. *Augenerkrankungen:* Gelegentlich: Verschwommensehen, trockene Augen; Selten: Lidödem. *Herzerkrankungen:* Häufig: Tachykardie; Gelegentlich: Palpitationen, Blutdruckanstieg, Vorhofflimmern, QT-Verlängerung. *Erkrankungen des Gastrointestinaltrakts:* Häufig: Obstipation, Mundtrockenheit, Diarrhoe, Übelkeit; Gelegentlich: Dyspepsie, Bauchschmerzen, Erbrechen, Gastritis. *Leber- und Gallenerkrankungen:* Gelegentlich: Erhöhung von ALT, AST und/oder γ-GT. *Erkrankungen der Haut und des Unterhautgewebes:* Gelegentlich: Ausschlag (einschliesslich makulösem oder papulösem Exanthem), Pruritus, trockene Haut; Selten: Purpura. *Skelettmuskulatur-, Bindegewebs- und Knochenerkrankungen:* Häufig: Arthralgien; Gelegentlich: Myalgien, Gelenkschwellung. *Erkrankungen der Nieren und ableitende Harnwege:* Nicht bekannt: Harnretention. *Erkrankungen der Geschlechtsorgane und der Brustdrüse:* Gelegentlich: Vulvovaginaler Pruritus. *Allgemeine Erkrankungen und Beschwerden am Verabreichungsort:* Häufig: Müdigkeit; Gelegentlich: periphere Ödeme. **P:** Packungen zu 10, 30 und 90 Retardtabletten zu 25 und 50 mg. Abgabekategorie: **B.** Kassenzulässig. Weitere Informationen entnehmen Sie bitte der vollständigen Fachinformation. Diese ist unter www.swissmedicinfo.ch publiziert.

Astellas Pharma AG, Richtiring 28, 8304 Wallisellen.

© 2020 Astellas Pharma AG, Wallisellen, Schweiz, www.astellas.ch

08:30-10:00
Theatersaal

Posterdiskussion III: Unterer Harntrakt
Discussion des posters III: Voies urinaires basses

Vorsitz | Modération:
Thomas M. Kessler, Zürich, CH | Julien Renard, Bellinzona, CH

08:30-08:35
P31: Single-stage buccal mucosal graft urethroplasty for meatal stenoses and fossa navicularis strictures: a monocentric outcome analysis and literature review on alternative treatment options.
V Zumstein, R Dahlem, V Maure, L Kluth, C Rosenbaum, C Meyer, S Riechardt, O Engel, M Fisch, V Malte | St.Gallen, CH; Hamburg, DE

08:35-08:40
P32: Buccal mucosal graft urethroplasty for radiation-induced urethral strictures: an evaluation using the extended Urethral Stricture Surgery Patient-Reported Outcome Measure (USS PROM).
V Zumstein, M Vetterlein, L Kluth, C Meyer, S Riechardt, O Engel, R Dahlem, M Fisch, C Rosenbaum | St.Gallen, CH; Hamburg, DE

08:40-08:45
P33: Long-term Outcome after Implantation of An Intraoperative Adjustable Non-Obstructive Bulbourethral Suspension for Post-Prostatectomy Incontinence
Y Wyss, H John | Winterthur, CH

08:45-08:50
P34: Comparison of the pelvic floor performed by perineal ultrasound in men before and after radical prostatectomy with or without incontinence
Y Wyss, H John, R Rechner, J Neunschwander | Winterthur, CH

08:50-08:55
P35: Multichannel cortical recordings of lower urinary tract sensory evoked potentials to advance the evaluation of viscerosensory pathways
S van der Lely, TM Kessler, U Mehnert, MD Liechti | Zürich, CH

08:55-09:00
P36: Development of an appropriate sham procedure to investigate transcutaneous tibial nerve stimulation in randomized, sham-controlled, double-blind clinical trials
SA Stalder, MD Liechti, S van der Lely, V Birkhäuser, CE Anderson, J Tornic, U Mehnert, TM Kessler | Zürich, Nottwil, Luzern, Winterthur, CH

09:00-09:05
P37: Stellenwert von Mirabegron in der Therapie der neurogenen Detrusorüberaktivität
J Wöllner, J Pannek, F Rademacher, J Krebs | Nottwil, CH

09:05-09:10
P38: Sind 200 Einheiten Onabotulinumtoxin in der Behandlung der neurogenen Detrusorüberaktivität bei Personen mit chronischer Rückenmarksverletzung ausreichend?
J Wöllner, F Rademacher, J Krebs, J Pannek | Nottwil, CH

09:10-09:15
P39: Multiple sclerosis patients with mild LUTS: findings at first urodynamic evaluation
S Martinez Carrique, K Stritt, I Lucca, B Roth, B Schurch, N Grilo | Lausanne, CH

09:15-09:20 **P40: Onabotulinum toxin type-A detrusor injections for the treatment of neurogenic detrusor overactivity in patients with multiple sclerosis**
K Stritt, I Lucca, B Roth, B Schurch, N Grilo | Lausanne, CH

09:20-09:25 **P41: Is Expanded Disability Status Scale (EDSS) enough to predict risk factors for upper urinary tract (UUT) damage in patients with multiple sclerosis?**
K Stritt; I Lucca, B Roth, B Schurch, N Grilo | Lausanne, CH

09:25-09:30 **P42: Outcome of dorsal onlay graft urethroplasty for long non-traumatic bulbo-membranous urethral strictures**
V Fenner, M Castelnuovo, G Venzi, C Iselin | Genf, Mendrisio, CH

09:30-09:35 **P43: Protocol for a multicenter, randomized, sham-controlled, double-blind clinical trial investigating transcutaneous tibial nerve stimulation for treating neurogenic lower urinary tract dysfunction (bTUNED)**
O Gross, S Stalder, CE Anderson, LM Bachmann, S Baumann, V Birkhäuser, S de Wachter, G del Popolo, E Finazzi-Agrò, CM Gomes, MD Liechti, L Leitner, U Mehnert, S Möhr, J Renard, H Sadri, J Tornic, S van der Lely, TM Kessler | Bellinzona, Zürich, Nottwil, Luzern, CH; Antwerpen, NL; Rom, IT; Sao Paulo, BRA

09:35-09:40 **P44: Detrusor sphincter dyssynergia in 2020: Time to refine the ICS definition?**
O Gross, M Rasenack, L Leitner, M Schubert, TM Kessler | Zürich, CH

09:40-09:45 **P45: Comparison of the artificial urinary sphincter and the adjustable sling in the treatment of postprostatectomy male urinary incontinence**
A Reis, H Dergamoun, D Coudray, I Boualaoui, E Bey, L Wagner, S Droupy | Genf, CH; Nîmes, FRA

09:45-09:50 **P46: Evaluation of Urinary Sphincter Function by MR Diffusion Tensor Imaging**
FA Schmid, RS Gomolka, AM Hötker, A Boss, TM Kessler, C Rossi, D Eberli | Zürich, CH

09:50-09:55 **P47: Multisystem Cell Therapy for the Improvement of Urinary Continence**
JA Prange, FA Schmid, RA Alves de Sousa, N Steinke, D Mohr-Haralampieva, D Eberli | Zürich, CH

09:55-10:00 **P48: Short-term urologic complications and changes after intrathecal baclofen pump implantation**
C Engesser, F Leboutte, H Seifert, C Rentsch, M Hund-Georgiadis, S Möhr | Basel, CH

10:00-10:30 Kaffeepause | Pause café

10:30-12:00
Theatersaal

Posterdiskussion IV: Niere
Discussion des posters IV: Rein

Vorsitz | Modération:
Michael Müntener, Zürich, CH | Daniel Engeler, St.Gallen, CH

10:30-10:35
P49: Systematic assessment of information about surgical urinary stone treatment on YouTube
M Pratsinis, D Abt, G Müllhaupt, J Langenauer, T Knoll, HP Schmid, V Zumstein, P Betschart | St.Gallen, CH

10:35-10:40
P50: The German linguistic validation of the Wisonsin Stone Quality Of Life Questionnaire (WisQoL)
M Pratsinis, M Gottstein, S Güsewell, P Betschart, D Abt, T Knoll | St.Gallen, CH

10:40-10:45
P51: Oral chemolysis is an effective, non-invasive therapy for urinary stones suspected of uric acid content
P Bosshard, A Tsaturyan, O Bonny, D Fuster, G Thalmann, B Roth | Bern, Lausanne, CH

10:45-10:50
P52: Outcome Groups and a Practical Tool to Predict Success of Shock Wave Lithotripsy in Daily Clinical Routine
J Langenauer, B Hirsch, D Abt, S Güsewell, P Betschart, M Pratsinis, HP Schmid, S Wildermuth, V Zumstein | St.Gallen, CH

10:50-10:55
P53: How we implemented PCNL at CHUV: preliminary results of our PCNL cohort
F Bacchetta, OM Baya, B Roth, P Bosshard | Lausanne, CH

10:55-11:00
P54: Ureteroscopies in kidney transplant and urinary diversions: feasibility and long term outcome of stricture management
O Windisch, F Schoofs, M Gachet, C Iselin | Genf, CH

11:00-11:05
P55: Predictors of flexible ureteroscope instrument repair: analysis of the last 2 years at the University Hospital Zurich
D Lavrek, C Poyet, D Schmid, T Hermanns, T Sulser, D Eberli, EX Keller | Zürich, CH

11:05-11:10
P56: Detection of microbial colonization of the urinary tract of patients prior to secondary ureterorenoscopy is highly variable between different types of assessment: results of a prospective observational study
V Zumstein, P Betschart, M Buhmann, W Albrich, O Nolte, S Güsewell, D Engeler, HP Schmid, Q Ren, D Abt | St.Gallen, CH

11:10-11:15
P57: Reduction of stent-associated morbidity by minimizing stent material: A prospective, randomized, single-blind study assessing a customized «Suture-Stent»
P Betschart, A Piller, V Zumstein, HP Schmid, D Engeler, S Güsewell, M Pratsinis, D Abt | St.Gallen, CH

11:15-11:20	**P58: Urinary stone location with ureteral stents in place: always on the move, and not where you would expect** M Pratsinis, AC Tekin, V Zumstein, S Güsewell, HP Schmid, D Abt, P Betschart | St.Gallen, CH
11:20-11:25	**P59: Intravesical ureteral stent position is highly variable over time and with patient position: an analysis of 1466 radiographic images** AC Tekin, M Pratsinis, V Zumstein, S Güsewell, HP Schmid, D Abt, P Betschart | St.Gallen, CH
11:25-11:30	**P60: Traitement endoscopique des reflux vésico-urétéraux symptomatique chez les patient greffés rénaux** A Roosendaal, A Hamdani, E Grobet-Jeandin, C Iselin, J Renard | Genf, CH
11:30-11:35	**P61: Manageable risk factors for acute kidney injury after robotic partial nephrectomy** F Obrecht, B Förster, G Frölicher, M Randazzo, C Padevit, H John | Winterthur, CH
11:35-11:40	**P62: Robot-Assisted Laparoscopic Ureteral Reimplantation: very often successful, which type of failures?** T Liernur, J Costa Dos Santos, S Shabanov, D Benamran, C Iselin | Genf, CH
11:40-11:45	**P63: Feasability of day care surgery for robot-assisted onco-urologic procedures** D Benamran, T Seisen, J Parra, E Chartier-Kastler, C Vaessen, C Iselin, M Roupret | Genf, CH; Paris, FRA
11:45-11:50	**P64: A comparison of perioperative outcomes of laparoscopic versus open nephroureterectomy for upper tract urothelial carcinoma: a propensity score matching analysis** L Afferi, M Abufaraj, F Soria, D D'Andrea, E Xylinas, T Seisen, M Roupret, P Colin, A De La Taille, B Peyronnet, K Bensalah, B Pradere, A Mari, W Krajewski, M Alvarez-Maestro, E Kikuchi, K Shigeta, P Chlosta, F Montorsi, A Briganti, G Simone, PI Ornaghi, MA Cerruto, A Antonelli, K Matsumoto, P Karakiewicz, L Mordasini, A Mattei, SF Shariat, M Moschini | Luzern, CH; Amman, JOR; Torino, Florenz, Mailand, Verona, IT; Wien, AT; Paris, Lille, Rennes, FR; Warschau, PL; La Paz, BOL; Tokyo, JPN; Montréal, CA
11:50-11:55	**P65: Outcomes and characteristics of patients after radical surgery of upper tract urothelial carcinoma** N Giudici, GN Thalmann, R Seiler | Bern, CH
11:55-12:00	**P66: Diagnostic value of urine cytology in pharmacologically forced diuresis for diagnosis and follow-up of upper tract urothelial carcinoma** N Giudici, J Seiler-Blarer, MA Furrer, GN Thalmann, R Seiler-Blarer | Bern, CH
12:00-13:45	Lunch und Besuch der Industrieausstellung Lunch et visite de l'exposition industrielle

12:30-13:30
Theatersaal

Satellite Symposium organized by astellas

Darüber sollte Man(n) dringend sprechen
OAB – Ein Thema für Männer im besten Alter
Vorsitz | Modération:
Michael Müntener, Zürich, CH

12:30-12:35 **Begrüssung**
Michael Müntener, Zürich, CH

12:35-12:55 **Multimorbidität beim älteren Mann – Denken Sie auch an die Urologie**
Roland Kunz, Waid, CH

12:55-13:00 **Q&A**

13:00-13:20 **Herausforderungen und Komplexität der Behandlung der Lower-Urinary-Tract-Symptoms (LUTS)**
Alexander Müller, Zürich, CH

13:20-13:25 **Q&A**

13:25-13:30 **Abschluss**

13:45-15:15
Theatersaal

State of the Art I
Vorsitz | Modération:
Christoph Iselin, Genf, CH | Hans-Peter Schmid, St.Gallen, CH

13:45-14:15 **Using molecular classification of MIBC to guide treatment**
Peter Black, Vancouver, CA

14:15-14:45 **Urothelkarzinom 2025 – Perspektiven für die medikamentöse Tumortherapie**
Tilman Todenhöfer, Nürtingen, DE

14:45-15:15 **mpMRI and VI-RADS in Bladder Cancer Staging**
Valeria Panebianco, Roma, IT

15:15-15:45 Kaffeepause | Pause café

WISCOPE

INNOMEDICUS

NEUESTE GENERATION DER EINWEG - URETEROSKOPE UND ZYSTOSKOPE

- ***Keine*** Wiederaufbereitung
- ***Keine*** Reparaturkosten
- ***Kein*** Risiko einer Kreuzinfektion
- ***Keine*** Verzögerung durch Nichtverfügbarkeit

EINE PLATTFORM – ZWEI LÖSUNGEN

www.innomedicus.com

15:45-16:45
Theatersaal

Video-Session | Séance video

Vorsitz | Modération:
Dominik Abt, St.Gallen, CH | Räto Thomas Strebel, St.Gallen, CH

15:45-15:55
V01: Pushing the limits of nerve sparing during robot-assisted radical prostatovesiculectomy – the igloo-technique. Surgery video and outcomes-report
C Malkmus, P Viktorin, L Afferi, L Mordasini, A Mattei | Luzern, CH

15:55-16:05
V02: Transperineal biopsy of the prostate with image fusion: a suggested technique and cancer detection rates
A Rakauskas, T Shah, F Hosking-Jervis, D Eldred-Evans, M Bertoncelli Tanaka, C Khoo, M Noureldin, H Bhola-Stewart, H Tam, M Winkler, HU Ahmed | London, UK

16:05-16:15
V03: Extraperitoneal Extravesical Robotic-Assisted Simple Prostatectomy (EE-RASP) with Vesico-Urethral Anastomosis Excluding the Prostatic Fossa: a New Minimal Invasive Concept to Treat Large Benign Prostate Glands
M Tutal, O Burkhardt, C Padevit, B Förster, H John | Winterthur, CH

16:15-16:25
V04: Aquablation of the prostate: A troubleshooting guide to overcome technical difficulties during the learning phase
D Abt, M Pratsinis, P Lyatoshinsky, A Neuenschwander, HP Schmid, G Müllhaupt | St.Gallen, CH

16:25-16:35
V05: Best Practices in Robotic-assisted Repair of Vesicovaginal Fistula: A Consensus Report from the ERUS Scientific working group for Reconstructive Urology
M Randazzo, L Lengauer, CH Rochat, A Ploumidis, D Kröpfl, J Rassweiler, NM Buffi, P Wiklund, A Mottrie, H John | Winterthur, Genf, CH; Athen, GRC; Essen, Heilbronn, DE; Mailand, IT; New York, USA; Aalst, BEL

16:35-16:45
V06: Retroperitoneal lymph node dissection: the nerve-sparing monoblock technique
L Afferi, L Mordasini, M Moschini, S Zamboni, P Baumeister, J Cornelius, G Ineichen, P Stucki, A Mattei | Luzern, CH

17:00-17:30
Theatersaal

Aufnahme SGU Neumitglieder
Admission de nouveaux membres SSU

08:30-09:10
Theatersaal

Posterdiskussion V: Grundlagenforschung
Discussion des posters V: La recherche fondamentale

Vorsitz | Modération:
Cyrill Rentsch, Basel, CH | Gregory Wirth, Genf, CH

08:30-08:35
P67: Heterogeneity of DNA ploidy as a hallmark of clonal evolution in prostate cancer
D Müller, T Vlajnic, H Seifert, C Ruiz, CA Rentsch, L Bubendorf | Basel, CH

08:35-08:40
P68: Phenotypic and morphological characterization of patient-derived bladder cancer organoids
M Garioni, F Lampart, T Vlajnic, C Ruiz, HH Seifert, L Bubendorf, D Iber, C Le Magnen, C Rentsch | Basel, CH

08:40-08:45
P69: Dissecting cancer stem cell-associated phenotypic heterogeneity and its relevance in prostate cancer progression
R Servant, J Federer-Gsponer, D Müller, T Zellweger, C Ruiz, HH Seifert, L Bubendorf, C Rentsch, C Le Magnen | Basel, CH

08:45-08:50
P70: Optimizing clinical trial design using prospective cohort study data: a case study in neuro-urology
CE Anderson, V Birkhäuser, SA Stalder, LM Bachmann, A Curt, X Jordan, L Leitner, MD Liechti, U Mehnert, S Möhr, J Pannek, M Schubert, S van der Lely, TM Kessler, MWG Brinkhof | Basel, Bern, Nottwil, Luzern, Zürich, Sion, CH

08:50-08:55
P71: Impact of myostatin inhibitor on smooth muscle regeneration
S Salemi, S Preda, T Sulser, D Eberli | Zürich, CH

08:55-09:00
P72: Stroma transcriptomic and proteomic profile of prostate cancer metastasis xenograft models reveals conservation of bone microenvironment signatures
S Karkampouna, MR De Filippo, CY Ng, I Klima, E Zoni, F Stein, P Haberkant, GN Thalmann, M Kruithof-De Julio | Bern, CH; Heidelberg, DE

09:00-09:05
P73: Organ-on-chip technique as a model to study cripto signaling in lethal prostate cancer
E Rodrigues Sousa, E Zoni, M De Menna, GN Thalmann, M Kruithof-De Julio | Bern, CH

09:10-09:45
Theatersaal

Posterdiskussion VI: Hoden
Discussion des posters VI: Les testicules

Vorsitz | Modération:
Thomas Hermanns, Zürich, CH | Ilaria Lucca, Genf, CH

09:10-09:15 **P74: A risk benefit analysis of prophylactic anticoagulation for patients with metastatic germ cell tumours undergoing first-line chemotherapy**
CD Fankhauser, T Hermanns, C Sweeney, J Connors | Zürich, CH; Boston, USA

09:15-09:20 **P75: Clinicopathological characteristics and outcomes of patients with Mesothelioma of the tunica vaginalis testis: A Systematic Review**
J Grogg, J Fronzaroli, PK Bode, P Oliveira, A Lorch, J Beyer, J Oates, D Eberli, T Sulser, N Clarke, T Hermanns, CD Fankhauser | Zürich, Bern, CH; Manchester, UK

09:20-09:25 **P76: Clinicopathological characteristics, risk factors and outcomes of patients with para-/testicular sarcoma: a systematic review**
J Grogg, J Fronzaroli, PK Bode, P Oliveira, A Lorch, J Beyer, J Oates, D Eberli, T Sulser, N Clarke, T Hermanns, CD Fankhauser | Zürich, Bern, CH; Manchester, UK

09:25-09:30 **P77: Additional epididymis resection during hydrocele resection: Is it of any benefit in comparison to simple hydrocelectomy?**
NC Grossmann, N Gröbli, N Lautenbach, D Eberli, T Sulser, T Hermanns, C Poyet | Zürich, CH

09:30-09:35 **P78: Hématome testiculaire spontané : une présentation de deux cas**
S Weerawardane, L Thiébaud, JE Lalive | Jura, Bern, CH

09:35-09:40 **P79: Differing practice among penile cancer surgeons performing radical inguinal lymph node dissection in men with penile cancer**
CD Fankhauser, V Sangar, A Parnham | Zürich, CH; Manchester, UK

09:40-09:45 **P80: Limbische Encephalitis als Erstsymptom eines burned-out-Keimzelltumors – Ein Fallbericht**
L Peter, J Häufel, N Rudolph, A Anastasiadis, T Herrmann | Münsterlingen, CH

09:45-10:15 Kaffeepause | Pause café

10:15-12:00
Theatersaal

Freie Mitteilungen I: Blasenkarzinom
Communications libres I: Carcinome de la vessie

Vorsitz | Modération:
Roland Seiler, Bern, CH | Stefanie Cermak, Aarau, CH

10:15-10:25
M01: Diagnostic yield of cystoscopy and CT-urography for urinary tract cancers in patients evaluated for asymptomatic microscopic hematuria: a systematic review and meta-analysis
S Waisbrod, MS Wettstein, A Natsos, C Fankhauser, K Saba, A Müller | Schlieren, Zürich, Graubünden, CH

10:25-10:35
M02: Comparison of Ureteroenteric Stricture Rates after Robot-Assisted Radical Cystectomy in 127 patients: Intra- versus Extracorporeal Urinary Diversion
F Obrecht, B Förster, G Frölicher, O Burkhardt, C Schregel, C Padevit, H John | Winterthur, CH

10:35-10:45
M03: Perioperative Outcomes of Robot-assisted Radical Cystectomy: A Comparison of Intracorporeal versus Extracorporeal Urinary Diversion
G Frölicher, B Förster, F Obrecht, C Schregel, O Burkhardt, S Shariat, C Padevit, H John | Winterthur, CH; Wien, AT

10:45-10:55
M04: The impact of treatment modality on survival in patients with clinical node positive bladder cancer
L Afferi, S Zamboni, J Karnes, F Roghmann, P Sargos, F Montorsi, A Briganti, A Gallina, A Mattei, GB Schulz, K Hendricksen, CS Voskulien, M Rink, C Poyet, O De Cobelli, E Di Trapani, C Simeone, M Soligo, G Simone, G Tuderti, M Alvarez-Maestro, L Martinez-Pineiro, A Aziz, SF Shariat, M Abufaraj, E Xylinas, M Moschini | Luzern, Zürich, Winterthur, CH; Brescia, Rom, IT; Bochum, Hamburg, München DE; Montreal, CA; La Paz, BOL; Wien, AT; Amman, JOR; Paris, FR; Amsterdam, NL

10:55-11:05
M05: Robot-assisted intracorporeal orthotopic bladder substitution after radical cystectomy: perioperative morbidity and oncological outcomes – a single institution experience
A Mortezavi, S Sjöberg, O Laurin, C Adding, J Collins, P Wiklund, A Hosseini | Zürich, CH; Solna, SWE

11:05-11:15
M06: Trimodal therapy versus radical cystectomy for T2 bladder cancer: real-world evidence from Ontario
MS Wettstein, A Berlin, S Pham, S Sridhar, P Chung, S Alibhai, T Van der Kwast, S Qadri, K Li, N Liu, T Hermanns, G Kulkarni | Zürich, CH; Solna, SWE

11:15-11:25
M07: Oncologic long-term benefit of re-TUR in primary T1 bladder cancer: a population-based cohort study from Ontario
MS Wettstein, R Sutradhar, N Baxter, M Muhammad, S Pham, S Qadri, K Li, N Liu, T Van der Kwast, T Hermanns, G Kulkarni | Zürich, CH; Toronto, CA

11:25-11:35

M08: Prognostic value of second-look transurethral resection for T1 high-grade bladder cancer
A Naiem | Winterthur, CH

11:35-11:45

M09: Ergebnisse einer einarmigen Phase I/II Studie mit dem rekombinanten Bacillus Calmette Guérin (BCG) VPM1002BC bei Patienten mit high-grade Urothelkarzinomrezidiv nach BCG Induktion mit oder ohne BCG Erhaltung – SAKK 06/14
C Rentsch, G Thalmann, I Lucca, M Kwiatkowski, G Wirth, R Strebel, D Engeler, A Pedrazzini, C Hüttenbrink, W Schultze-Seemann, L Bubendorf, A Wicki, B Roth, P Bosshard, H Püschel, D Boll, L Hefermehl, F Roghmann, M Gierth, S Schäfer, S Hayoz | Baden, Basel, Bern, Lausanne, Aarau, Genf, Graubünden, St.Gallen, Lugano CH; Freiburg, Nürnberg, Regensburg, DE

12:00-13:45

Lunch und Besuch der Industrieausstellung
Lunch et visite de l'exposition industrielle

12:30-13:30
Theatersaal

Satellite Symposium organized by janssen PHARMACEUTICAL COMPANIES OF Johnson & Johnson

Newly diagnosed metastatic prostate cancer: Treatment options of today
Vorsitz | Modération:
Aurelius Omlin, St.Gallen, CH | Daniel Eberli, Zürich, CH

12:30-12:50

How to treat my mHSPC patient: Case discussions
Daniel Eberli, Zürich, CH

12:50 -13:10

Newly diagnosed metastatic prostate cancer: How to choose between the treatment options?
Aurelius Omlin, St.Gallen, CH

13:10-13:30

Discussion
Aurelius Omlin, St.Gallen, CH | Daniel Eberli, Zürich, CH

13:45-15:15
Theatersaal

State of the Art II

Vorsitz | Modération:
George N. Thalmann, Bern, CH | Hans Helge Seifert, Basel, CH

13:45 – 14:15
Woraus besteht eine sinnvolle Schmerztherapie? Der Mechanismus-basierte Ansatz
Konrad Maurer, Zürich, CH

14:15 – 14:45
New Single Port Robotic Platform: overall view of applications and outcomes
Simone Crivellaro, Chicago, US

14:45 – 15:15
Bacteriophage therapy reinvented: an alternative approach to control antibiotic-resistant infections
Martin Loessner, Zürich, CH

15:15-16:45
Theatersaal

Freie Mitteilungen II: Prostatakarzinom
Communications libres II: Carcinome de la prostate

Vorsitz | Modération:
Stephen Wyler, Aarau, CH | Hubert John, Winterthur, CH

15:15-15:25
M10: Health-related Quality of Life in long-term Prostate Cancer Survivors after Nerve-Sparing and Non-Nerve-Sparing Radical Prostatectomy – Results from the multiregional PROCAS study
S Adam, E Martin-Diener, B Camey, C Egger Hayoz, I Konzelmann, SM Mousavi, C Herrmann, S Rohrmann, M Wanner, K Staehelin, RT Strebel, M Randazzo, H John, HP Schmid, V Arndt | Bern, Zürich, Fribourg, Wallis, Graubünden, Glarus, Zug, Winterthur, St.Gallen, CH; Heidelberg, DE

15:25-15:35
M11: The impact of positive surgical margins on biochemical recurrence-free survival in patients treated with robot-assisted radical prostatectomy: a single center experience
L Afferi, M Moschini, J Cornelius, K Röthlin, P Baumeister, G Ineichen, L Mordasini, A Mattei | Luzern, CH

15:35-15:45
M12: AURORA – a 3D model guided fresh frozen section study in nerve sparing robot-assisted radical prostatectomy (NS-RARP)
C Engesser, P Brantner, H Seifert, C Rentsch, S Subotic, L Bubendorf, P Cattin, T Vlajnic, F Spiess, J Ebbing | Basel, CH

15:45-15:55
M13: Paramètres pronostiques de récidive biochimique post prostatectomie radicale laparoscopique robot-assistée intégrant le volume tumoral
F Vaccaro, O Windisch, C Iselin, G Wirth | Genf, CH

15:55-16:05
M14: Can quantitative analysis of multi-parametric MRI predict failure of focal salvage HIFU therapy in men with radio-recurrent prostate cancer?
A Rakauskas, T Shah, M Peters, F Hosking-Jervis, M Schmainda, Ma Emberton, M Arya, C Moore, HU Ahmed | London, UK; Utrecht, NL; Wisconsin, USA

16:05-16:15	**M15: Transperineal vs transrectal micro-US MR targeted biopsy** A Rakauskas, P Martel, JY Meuwly, S La Rosa, I Lucca, B Roth, M Valerio | Lausanne, Genf, CH
16:15-16:25	**M16: Analysis of tumor foci in HIFU-eligible patients undergoing radical prostatectomy** J Costa dos Santos, J Klein, J Gariani, JC Tille, C Iselin, GJ Wirth | Genf, CH
16:25-16:35	**M17: Implementation of ProBio in Switzerland: An outcome-adaptive, multi-arm, open-label, multiple assignment randomised controlled biomarker-driven trial in patients with metastatic castration-resistant prostate cancer** A Mortezavi, J Lindberg, B De Laere, A Crippa, M Eklund, H Moch, D Eberli, H Grönberg | Genf, CH; Solna, SWE
16:35-16:45	**M18: Extraperitoneal-extravesikale roboterassistierte Adenomenukleation mit intraprostatischer vesiko-urethraler Anastomose (EE-RASP): eine neue Operationstechnik bei grosser BPH** O Burkhardt, M Tutal, C Padevit, B Förster, H John | Winterthur, CH
16:45	Ende der Versammlung | Fin de l'Assemblée

Nicht moderierte Poster | Posters non-modérés

Die moderierten Poster finden Sie auf den folgenden Seiten des Programms:
Veuillez trouver les posters modérés sur les pages suivantes du programme:

P01-P18 Prostatakarzinom | Carcinome prostatique: Seite | Page 24-26
P19-P30 Blasenkarzinom | Le carcinome de la vessie: Seite | Page 26-27
P31-P48 Unterer Harntrakt | Voies urinaires basses: Seite | Page 29-30
P49-P66 Niere | Rein: Seite | Page 31-32
P67-P73 Grundlagenforschung | La recherche fondamentale: Seite | Page 36
P74-P80 Hoden | Les testicules: Seite | Page 37

P81 **Bartholin gland cyst in a transgender male: Case report of a rare occurrence**
K Bausch, S Niggl, B Mijuskovic, DG Nuñez, J Vosshenrich, D Schaefer, HH Seifert, A Feicke | Basel, CH

P82 **Ein ungewöhnlicher Skrotalbefund – Fallbericht eines skrotalen Liposarkoms**
R Grams, M Dubs, C Pauli | Uster, Zürich, CH

P83 **Adverse Events in Men with Prostate Cancer on Androgen Deprivation Therapy (ADT) with or without Next-generation ADT: a critical systematic review and meta-analysis**
CD Fankhauser, M Wettstein, N Clarke, C Sweeney | Zürich, CH; Manchester, UK; Boston, USA

P84 **Radiation exposure during prostatic artery embolization (PAE): A systematic review and calculation of associated risks**
V Zumstein, J Binder, S Güsewell, P Betschart, M Pratsinis, G Müllhaupt, L Hechelhammer, HP Schmid, D Abt | St.Gallen, Aarau, CH

P85 **Accidental ureteral rupture by intubation of the ureter with a Foley catheter in a patient with a low-capacity bladder after TURBT et Mitomycin-C for TCC: case report**
R Villani, AAC Grasso, FM Stoffel, M Castelnuovo | Bellinzona, Genf, Mendrisio, CH

P86 **Asymptomatische intraperitoneale Blasenperforation bei chronischer extravesikaler Dauerkatheter – Fehllage – Fallbericht**
L Brunaiova, P Wolfsgruber, A Sauer, S Wyler | Aarau, CH

P87 **Anurisches Nierenversagen nach Harnleiterschienung beidseits, Fallbericht einer seltenen Komplikation**
L Nowak, S Cermak, M Kwiatkowski, S Wyler | Aarau, CH

P88 **Next-Generation Prostate Cancer Screening – Experiences in Artificial Intelligence supported imaging-based screening**
C Wetterauer, DJ Winkel, H Pueschel, T Heye, D Boll, H Seifert, C Rentsch | Basel, CH

P89 **Benign Renal and Perirenal Schwannoma in a 70-year-old Woman**
A Neuenschwander, HP Schmid, M Weber, G Müllhaupt | St.Gallen, CH

P90 **A case report of a suspicious finding in PDD cystoscopy in a patient with previous carcinoma in situ – What is your diagnosis?**
A Neuenschwander, N Fischer, HP Schmid, D Abt | St.Gallen, CH

P91 **Perioperative versus single shot versus no antimicrobial prophylaxis in radical nephrectomy: no difference**
S Schae, Y Cerantola, F Dartiguenave, I Lucca, B Roth, M Valerio | Lausanne, CH

P92 **Testicular metastasis of malignant melanoma reveled by PET-CT: a case report and literature review**
M Zbinden, F Crettenand, S La Rosa, B Roth | Lausanne, CH

P93 **Fallbericht. – Lokalrezidiv Prostatakarzinom als endovesikale Raumforderung: Diagnosestellung durch transrektale Biopsie.**
J Boesch | Praxis, CH

P94 **Fallbericht. – Reversible solide schmerzlose Raumforderung im Nebenhoden: antibiotische Behandlung vor Entscheid zur Biopsie.**
J Boesch | Praxis, CH

P95 **Nouvelle prise en charge interprofessionnelle proactive (GPS+) pour favoriser une réduction des durées de séjour moyennes en urologie**
R Burruni, J Jeanmonod, S Basan, I Lucca, B Roth | Lausanne, CH

P96 **Fourth Case of Bladder Carcinoma in a Patient with Costello Syndrome**
C Di Bona, L Afferi, L Mordasini, H Danuser | Luzern, CH

P97 **Nierenabflussstörung mit ungewöhnlicher Ursache – ein Fallbericht**
SC Merz | Liestal, CH

P98 **Atypischer, rezidivierender perirenaler Abszess – Fallbericht**
F Lehner, T Sulser, CA Gutschow, D Vetter, C Poyet | Zürich, CH

P99 **Aquablation prostatique par le système Aquabeam pour le traitement de l'HBP symptomatique : étude prospective préliminaire.**
A Perrin, C Iselin, G Wirth | Genf, CH

P100 **Korrelation des PIRADS Version 2 im multiparametrischen Prostata-MRI mit dem Karzinomnachweis in der MRI-navigierten, Ultraschall-gesteuerten Prostata-Fusionsbiopsie.**
A Sauck, J Hohmann, S Rauch, D Pfofe, C Padevit, H John | Winterthur, CH

P101 **Postinterventionelles Outcome nach perinealer mpMRI-TRUS-fusionierter Prostatabiopsie**
A Sauck, C Padevit, H John | Winterthur, CH

P102 **Fallbericht: Posteriore Urethralklappe beim jungen Mann**
K Gerritsen, L Mordasini, H Danuser, P Baumeister | Luzern, CH

P103 **Emergency surgical sperm retrieval and spermatogonial stem cell retrieval for fertility preservation in oncological context**
LA Micol, F Adenubi, S Lane, E Williamson, B Roth, P Sangster | Lausanne, CH; London, Manchester, Oxford, UK

P104 **Verwendung von Indocyaningrün (ICG) in der laparoskopisch-roboterassistierten rekonstruktiven Urologie**
R Rechner, C Schregel, H John | Winterthur, CH

P105 **Extraadrenal Pheochromocytoma of the bladder – a case report**
J Sonderer, M Pratsinis, G Müllhaupt, I Krull, HP Schmid | St. Gallen, CH

P106 **Seltene Harnleiteranomalie mit nach proximal blind endendem Ureter fissus – Ein Fallbericht**
M Walter, P Wolfsgruber, M Kwiatkowski, S Wyler | Aarau, CH

P107 **Seltene Differenzialdiagnose eines Blasentumors – Fallbericht eines inflammatorischen myofibroblastären Tumors der Harnblase**
L Nowak, S Cermak, M Kwiatkowski, S Spretizer, S Wyler | Aarau, CH

P108 **Polyembolokoilamania: Komplett intraperitoneal liegender Urethradilatator nach urethraler autoerotischer Stimulation – ein Fallbericht.**
Y Trachsel, A Sauck, H John | Winterthur, CH

P109 **Neoadjuvant ALK Inhibitor Therapy and Partial Cystectomy for Inflammatory Myofibroblastic Tumor (IMT) of the Urinary Bladder**
Y Trachsel, S Reinhart, C Padevit, B Förster, A Sauck, M Pless, H John | Winterthur, CH

P110 **Einen transintestinal liegenden Zystofixkatheter richtig wechseln – wenn der Hausarzt brilliert und der Urologe scheitert – ein Fallbericht**
R Szalontai, B Wirz, S Subotic | Liestal, CH

P111 **Fremdkörper des Urogenitaltrakts – Antiker Drehbleistift bleibt trotz radiologischer Befundung 8 Jahre ohne Therapie in der Harnblase eines Mannes – ein Fallbericht**
R Szalontai, B Wirz, J Stepanow, R Sauter, S Subotic | Liestal, CH

P112 **Initial diagnosis and detection of very late local recurrence of a ductal prostate cancer due to a ureteral stone – a case report**
M Pratsinis, C Düwel, O Köhle, A Enzler-Tschudy, HP Schmid, P Betschart | St. Gallen, CH; München, DE

P113 **Clinical implication of urodynamic investigation in minimally conscious state and unresponsive wakefulness syndrome**
F Leboutte, C Engesse, Z Leutrim, C Rentsch, HH Seifert, M Hund, Sa Möhr | Basel, CH

P114 **Sectio alta bei intrasphinktärem Fremdkörper nach autoerotischer Manipulation, ein Fallbericht**
M Kasten, C Tschung, M Kwiatkowski, P Grimsehl, S Wyler | Aarau, CH

P115 **Malakoplakie intra-vésicale : un rapport de cas et une revue de la littérature**
A Gopalakrishnan, JE Lalive d'Epinay | Jura-Bern, CH

P116 **Les patients atteints de cryptorchidie et leur parents sont-ils informés du risque augmenté de cancer testiculaire et du fait que la palpation testiculaire est un moyen simple de dépistage ?**
L Thiébaud, S El-Hajji, T Torres, JE Lalive | Jura-Bern, CH

P117 **Rapport de cas : Coliques néphrétiques sur envahissement d'endométriose de la veine gonadique (ligament lombo-ovarien)**
S El Hajji, G Spoletini, R Chifelle, JE Lalive d'Epinay | Jura-Bern, Montbrillant, Delémont CH

P118 **Latrogene Ureterverletzung nach Dauerkathetereinlage bei Ureter duplex – Ein Fallbericht**
L Peter, J Häufel, A Anastasiadis, T Herrmann | Münsterlingen, CH

P119 **Bildmorphologische Präsentation eines retroperitonealen plasmoblastischen Lymphoms. Ein Fallbericht.**
A Wencker, S Cermak, S Wyler | Aarau, CH

P120 **Localised amyloidosis of the proximal ureter and the ureteropelvic junction in an 83-year-old male patient: a case report**
N Arnold, P Spoerri, M Schlageter, J Mundhenk | Solothurn, Bern, Olten, CH

P121 **CASE REPORT: CHYLURIA after aortic graft replacement**
D Tsarov, B Lyttwin, GN Thlamann, B Kiss | Bern, CH

P122 **Bladder leiomyoma: a case report**
A Mendes, FC Burkhard, GN Thalmann, B Kiss | Bern, CH

P123 **Strahlenexposition in der Urologie für Patienten und Personal**
J Papavero, H Schudel, M Hentschel, M Fürstner, GN Thalmann, S Boxler | Bern, CH

P124 **Villous adenoma of the prostatic urethra in a 72–old male patient: a case report**
N Arnold, P Spoerri, M Schlagete, S Schmid | Solothurn, Bern, Olten, CH

OLYMPUS

87114

SOLTIVE Premium – SuperPulsed Lasersystem

Modernste Lithotripsie

- Steinzerstäubung mit beeindruckender Erzeugung feinster Partikel – doppelt so schnell wie mit anderen Lasern.[1]
- Enorm reduzierte Retropulsion und einfacheres Bergen von Steinfragmenten.[2]
- Vielseitige All-in-one-Laserplattform mit unübertroffen kleinem Platzbedarf – nur 1/8 der Größe eines herkömmlichen Hochleistungs-Lasers.

www.olympus.eu/soltive

[1] Ben Chew, Comparison of Dusting and Fragmenting Using the New Super Pulse Thulium Fiber Laser to a 120 W Holmium:YAG laser, AUA 2019
[2] DN0034924 — URSUS Laser Lithotripter Retropulsion Design Verification Test Report (p. 4: 2) Bodo Knudsen, Super Pulse Thulium Fiber Laser Compared to 120 W Holmium:YAG Laser: Impact on Retropulsion and Laser Fiber Burn Back AUA 2019 Presentation

S0032ODE · 05/20 · NLG

OLYMPUS SCHWEIZ AG
Richtiring 30, 8304 Wallisellen, Schweiz | Telefon: +41 44 947 66 81 | E-Mail: medical.ch@olympus.ch | www.olympus.ch

Mitgliederversammlung der SIGUP
Assemblée générale de la ASSU

Donnerstag | Jeudi, 03.09.2020 | 15:45
Congress Centre Kursaal Interlaken, Raum | Salle: Ballsaal

Simultanübersetzung | traduction simultanée

Traktandenliste		Ordre du jour	
1	**Begrüssung und Appell**	1	**Bienvenue et appel**
2	**Protokoll der MV 2019** (ab Anfang August im Memberbereich auf Homepage einsehbar)	2	**PV de l'assemblée générale 2019** (visible dès début août dans la zone «membre» sur la page d'accueil du site www.sigup.ch)
3	**Mutationen**	3	**Mutations**
4	**Jahresrechnung und Budget 2019/20 / Revisorenbericht**	4	**Comptes annuels et budget 2019/20 / Rapport des vérificateurs des comptes**
5	**Budget 2020/21**	5	**Budget 2020/21**
6	**Jahresbericht der Präsidentin**	6	**Rapport annuel du président**
7	**Wahlen**	7	**Elections**
8	**Mitgliederbeiträge**	8	**Frais d'adhésion**
9	**Daten Fachtagung / Kongress 2021**	9	**Dates Conférence / Congrès 2021**
10	**Anträge der Vereinsmitglieder** (müssen bis spätestens zwei Wochen vor der Versammlung eingegeben werden)	10	**Demandes des membres de l'association** (à faire parvenir au plus tard deux semaines avant l'assemblée générale)
11	**Verschiedenes**	11	**Divers**

Donnerstag | Jeudi, 03.09.2020, Raum | Salle Ballsaal

Moderation: Heike Püschel, Basel

Simultanübersetzung | traduction simultanée

09.00-11.00	Individueller Besuch der Industrieausstellung Visite de l'exposition industrielle
10:00	Türöffnung | Ouverture des portes
11:00-11:15	**Begrüssung | Bienvenue** Heike Püschel, Basel – Präsidentin SIGUP | Présidente ASSU Tullio Sulser, Zürich – Präsident SGU | Président SSU
11:15-11:45	**Zystektomie** **Cystectomie** Räto Strebel, Chur
11:45-12:15	**Arbeitsfeld Urotherapie** **Domaine d'activité Urothérapie** Charlotte Förderer, Frauenfeld
12.15-12:45	**Management der erektilen Dysfunktion und Behandlung andrologischer Probleme in Universitätskliniken** **Management de la dysfonction érectile et prise en charge des problèmes andrologiques en milieu hospitalier universitaire** Lionel Micol, Lausanne
12.45-14.00	Lunch und Besuch der Industrieausstellung Lunch et visite de l'exposition industrielle
14:00-14:30	**Poster Präsentation | Présentation des posters**
14.30-15:00	**Chirurgische Optionen bei der Behandlung von neurogenen Blasen** **Options chirurgicales dans le traitement des vessies neurogènes** Nuno Grilo, Lausanne
15.00-15:30	**MonaLisa – Stanzbiopsie bei Verdacht auf Prostata-Cancer** **MonaLisa – Biopsie à l'emporte-pièce en cas de suspicion de Cancer de la prostate** Christian Wetterauer, Basel
15.45-16:30	**Mitgliederversammlung | Assemblée générale** Heike Püschel, Basel – Präsidentin SIGUP | Présidente ASSU

Freitag | Vendredi, 04.09.2020, Raum | Salle Ballsaal

Moderation: Charlotte Förderer, Frauenfeld

Simultanübersetzung | traduction simultanée

08:30	Türöffnung | Ouverture des portes
08:50-09:00	**Begrüssung | Bienvenue** Heike Püschel, Basel – Präsidentin SIGUP | Présidente ASSU
09.00-09.45	**Cannabis-Therapie bei der Behandlung von Multipler Sklerose – Fokus auf Blasenprobleme** **Cannabis thérapeutique dans la prise en charge de la sclérose en plaque – focus sur les problèmes vésicaux** Claude Vaney, Meyriez
09.45-10.15	**Infektionsprävention in der Urologie – Wie können Katheter assoziierte Infektionen vermieden werden?** **Prévention des infections en urologie – Comment éviter les infections associées aux cathéters?** N.N., Bern
10.15-10.45	**Hodentumor** **Tumeur testiculaire** Jan Birzele, Chur
10.45-11.15	Pause
11.15-11.45	**Nicht-pharmakologische Behandlungen bei der Behandlung neurogener Blasen** **Traitements non pharmacologiques dans la prise en charge des vessies neurogènes** Brigitte Schurch, Lausanne
11.45-12.30	**Auswertung und Vergabe des Pflegeawards** **Évaluation et attribution de la bourse de soins infirmiers** Sonam Suter Hollister, Zürich Heike Püschel, Basel
12.30-14.00	Lunch und Besuch der Industrieausstellung Lunch et visite de l'exposition industrielle
14.00-14.30	**Management bei Neurologischer Darmfunktionsstörung** **Gestion du dysfonctionnement neurologique intestinal** Judith Schulthess, Nottwil
14.30-15.00	**Robotische Zystektomie mit intrakorporaler Harnableitung: wo stehen wir 2020?** **Cystectomie robotisée avec dérivation urinaire intracorporelle: où en serons-nous en 2020 ?** Hubert John, Winterthur
15.00-15.30	**Aufbereitung flexible Cysto- und Ureterorenoskopie** **Préparation des cysto- et urétéro-rénoscopies flexibles** Susanne Nyffeler, Olten

Mitgliederversammlung der SRU (Swiss Residents in Urology)
Assemblée générale SRU (Swiss Residents in Urology)

Mittwoch | Mercredi, 02.09.2020 | 17:00-18:00
Congress Centre Kursaal Interlaken, Raum | Salle: Brünig 1-3

Traktandenliste		Ordre du jour	
1	**Genehmigung der Traktandenliste**	**1**	**Approbation de l'ordre du jour**
2	**Jahresbericht des Präsidenten**	**2**	**Rapport annuel du Président**
3	**Jahresrechnung 2019**	**3**	**Comptes 2019**
4	**Budget 2021**	**4**	**Budget 2021**
5	**Statuten**	**5**	**Statuts**
6	**Mitglieder**	**6**	**Membres**
6.1 6.2	Neuaufnahmen Mitgliederbewegungen	6.1 6.2	Nouveaux membres Mutations
7	**Wahlen**	**7**	**Elections**
8	**Projekte**	**8**	**Projets**
9	**Bericht European Society of Residents in Urology**	**9**	**Rapport European Society of Residents in Urology**
10	**Bericht SGU-Vertreter**	**10**	**Rapport représentant SSU**
11	**Varia**	**11**	**Divers**

Swiss Residents in Urology SRU

Mittwoch | Mercredi, 02.09.2020, Ballsaal

15:45-16:45

SRU Nightmare Session

Vorsitz | Modération
Thomas Hermanns, Zürich, CH | Agostino Mattei, Luzern, CH

Begrüssung | Bienvenue
Fabienne Lehner, Zürich, CH

Wenn eine Steinsanierung zum Desaster wird – 1001 Nacht im Spital und der sehnliche Wunsch nach einem Dschinn in der Flasche
Rita Szalontai, Liestal, CH

Ablatio testis, lebensbedrohlich?
Basil Kaufmann, Zürich, CH

CF Insertion – Beginner's intervention, nightmare complication
Livio Nowak, Aarau, CH

The right treatment for the wrong patient?
Luca Afferi, Luzern, CH

Prämierung des besten Vortrages | Prix de la meilleure présentation
Agostino Mattei, Luzern, CH

Verabschiedung | Fin de la session
Fabienne Lehner, Zürich, CH

16:45-17:00 Kaffeepause | Pause café

17:00-18:00

Mitgliederversammlung SRU
Assemblée générale SRU

Traktanden siehe Seite 50 | Ordre du jour voir page 50

Seite
Page

A

24, 31, 32, 35 **PD Dr. med. Dominik Abt**
Kantonsspital St.Gallen
Klinik für Urologie
Rorschacher Strasse 95
CH-9001 St.Gallen

B

33 **Prof. Dr. Peter Black, MD, FACS, FRCSC**
Vancouver General Hospital
Prostata Center
2775 Laurel St. Vancouver
B.C. V5Z 1M9 Vancouver; CA

C

40 **Simone Crivellaro, MD**
University of Illinois Hospital
Assistant Professor in Minimally
Invasive Urology
Chicago; US

38 **Dr. med. Stefanie Cermak**
Kantonsspital Aarau
Urologie
Tellstrasse 25
CH-5001 Aarau

E

25, 26, 30, 31, 36, 37, 39, 41 **Prof. Dr. Dr. med. Daniel Eberli**
Universitätsspital Zürich
Klinik für Urologie
Frauenklinikstrasse 10
CH-8091 Zürich

31, 39 **PD Dr. med. Daniel Engeler**
Kantonsspital St.Gallen
Klinik für Urologie
Rorschacher Strasse 95
CH-9007 St.Gallen

25, 37, 31, 38, 51 **PD Dr. med. Thomas Hermanns**
Universitätsspital Zürich
Klinik für Urologie
Frauenklinikstrasse 10
CH-8091 Zürich

Seite
Page

I

25, 26, 30, 31, 32, 33, 40, 41 **Dr. med. Christoph Iselin**
Hôpital Universitaire de Genève
Service d'urologie
Rue Gabrielle-Perret-Gentil 4
CH-1205 Genève

J

24, 27, 29, 32, 35, 38, 40, 41, 49 **Prof. Dr. med. Hubert John**
Kantonsspital Winterthur
Brauerstrasse 15
CH-8401 Winterthur

K

29, 30, 36 **Prof. Dr. med. Thomas M. Kessler**
Universitätsklinik Balgrist
Chefarzt Neuro-Urologie
CH-8000 Zürich

L

40 **Prof. Dr. Martin Loessner**
ETH Zürich, Departement Gesundheits-
wissenschaften und Technologie
Schmelzbergstrasse 7
CH-8092 Zürich

25, 26, 29, 30, 37, 39, 40 **Dr. med. PD MD Ilaria Lucca**
Centre Hospitalier Universitaire Vaudois
Urologie
Rue de Bugnon 46
CH-1011 Lausanne

M

24, 25, 26, 32, 35, 38, 40, 51 **Prof. Dr. med. Agostino Mattei**
Luzerner Kantonsspital
Urologie
Spitalstrasse
CH-6000 Luzern

40 **Dr. med. Konrad Maurer**
Schmerztherapie
Konradstrasse 72
CH-8005 Zürich

31, 33 **Prof. Dr. med. Michael Müntener**
Stadtspital Triemli
Urologische Klinik
Birmensdorferstrasse 497
CH- 8063 Zürich

Seite
Page

P

33 **Dr. med. Valeria Panebianco**
Sapienza University of Rome
Department of Radiological
Oncological and Pathological Sciences
00185 Roma; IT

27 **Norina Peier**
Coaching-Atelier
Binzstrasse 9
CH-8045 Zürich

25, 26, 31, 37, 38 **PD Dr. med. Cédric Poyet**
Universitätsspital Zürich
Klinik für Urologie
Rämistrasse 100
CH-8091 Zürich

R

29, 30, 32 **Dr. med. Julien Renard**
Clinica Urologie
Via Ospedale
CH-6500 Bellinzona

27, 30, 36, 39, 40 **PD Dr. med. Cyrill Rentsch**
Universitätsspital Basel
Urologie
Spitalstrasse 21
CH-4031 Basel

25, 26, 29, 30, 31, 39, 41 **Prof. Dr. med. Beat Roth**
Centre Hospitalier Universitaire Vaudois
Urologie
Rue de Bugnon 46
CH-1011 Lausanne

S

24, 31, 32, 33, 35, 40 **Prof. Dr. med. Hans-Peter Schmid**
Kantonsspital St.Gallen
Klinik für Urologie
Rorschacher Strasse 95
CH-9007 St.Gallen

25, 27, 30, 36, 40 **Prof. Dr. med. Hans-Helge Seifert**
Universitätsspital Basel
Urologie
Spitalstrasse 21
CH-4031 Basel

Seite
Page

27, 32, 38 **PD Dr. med. Roland Seiler**
Inselspital Bern
Universitätsklinik für Urologie
Freiburgerstrasse 4
CH-3010 Bern

24, 25, 26, 41 **PD Dr. med. Räto Strebel**
Kantonsspital Graubünden
Abteilung Urologie
Loestrasse 170
CH-7000 Chur

25, 36, 37, 48 **Prof. Dr. med. Tullio Sulser**
Universitätsspital Zürich
Klinik für Urologie
Frauenklinistrasse 10
CH-8091 Zürich

T

31, 32, 36, 39, 40 **Prof. Dr. med. George N. Thalmann**
Inselspital Bern
Universitätsklinik für Urologie
Freiburgerstrasse 4
CH -3010 Bern

33 **Prof. Dr. med. Tilman Todenhöfer**
Studienpraxis Urologie
Steinengrabenstrasse 17
72622 Nürtingen; DE

V

24, 25, 26, 41 **PD Dr. med. Massimo Valerio**
Centre Hospitalier Universitaire Vaudois
Urologie
Rue de Bugnon 46
CH-1011 Lausanne

W

25, 26, 36, 39, 40, 41 **Dr. med. Gregory Wirth**
Hôpitaux Universitaires de Genève
Urologie
Rue Gabrielle-Perret-Gentil 4
CH-1211 Genf

40 **Prof. Dr. med. Stephen Wyler**
Kantonsspital Aarau
Urologie
Tellstrasse 25
CH-5001 Aarau

Die bewährte und wirksame Behandlung Ihrer Patienten mit fortgeschrittenem Prostatakrebs[1]

- Chemische Struktur sehr nahe am natürlichen LHRH mit nur einer modifizierten Aminosäure[2]
- Hält den durchschnittlichen Testosteronspiegel auf < 20 ng/dl mit der 1-, 3- und 6-Monatsformulierung[1]
- Erreicht die höchste chemische Kastrationsrate bei < 10 ng/dl vs. Leuprorelin und Goserelin[3]
- Bei Zimmertemperatur lagerbar[4]
- Schweizer Produkt, hergestellt in Martigny

> 30 Jahre klinische Erfahrung
> 4 Millionen kumulierte Patientenjahre weltweit*

Debiopharm
WE DEVELOP FOR PATIENTS

Debiopharm International S.A. Forum «après-demain»
Chemin Messidor 5–7, 1006 Lausanne, www.debiopharm.com

PAMORELIN® LA
TRIPTORELIN PAMOATE

Referenzen: 1 Breul J, Lundstrom E, Purcea D, Venetz WP, Cabri P, Dutailly P, et al. Efficacy of Testosterone Suppression with Sustained-Release Triptorelin in Advanced Prostate Cancer. Adv Ther. 2017;34(2):513-23. **2** Harrison GS et al. Gonadotropin-releasing hormone and its receptor in normal and malignant cells. Endocr-Relat Cancer. 2004;11(4):725-48. **3** Shim M et al. Effectiveness of three different luteinizing hormone-releasing hormone agonists in the chemical castration of patients with prostate cancer: Goserelin versus Triptorelin versus Leuprolide. Investigative and clinical urology. 2019 Jul 1;60(4):244-50. **4 Pamorelin® LA** (Triptorelin Pamoat) Fachinformation, Stand der Information: September 2019, www.swissmedicinfo.ch.

* Gesamtzahl, der seit Einführung von Triptorelin verkauften Einheiten basierend auf IQVIA/IMS-Daten, die auf der Grundlage der Berechnungen von Debiopharm in kumulierte Patientenjahre umgerechnet wurden.

Pamorelin® LA: Z: Triptorelin 3,75 mg/11,25 mg/22,5 mg. **I/D:** Fortgeschrittenes Prostatakarzinom: intramuskuläre Einzelinjektion von Pamorelin LA alle Monate/12 Wochen/24 Wochen. Endometriose: intramuskuläre monatliche Einzelinjektion von Pamorelin® LA 3,75 mg, insgesamt 4–6 Injektionen. Downregulation im Rahmen der Reproduktionsmedizin: einmalige Injektion von Pamorelin® LA 3,75 mg. **Kl:** Überempfindlichkeit gegenüber GnRH-Analoga, dem Wirkstoff oder einem der Hilfsstoffe. Hormonunabhängiges Prostatakarzinom, chirurgische Kastration, Rückenmarkskompression durch Metastasen, ungeklärte vaginale Blutungen. **VM:** Die Behandlung mit Pamorelin® LA soll in Fällen von anaphylaktischem Schock, angioneurotischem Ödem und schweren oder wiederkehrenden Parästhesien oder Migräne sofort abgesetzt werden. Bei Patienten, die mit Antikoagulantien behandelt werden, ist Vorsicht geboten. Patienten mit Depressionen sollten engmaschig überwacht werden. Eine unverzügliche medizinische Intervention in Fällen einer Hypophysenapoplexie ist notwendig. Bei <5% der Patienten kann es aufgrund der anfänglichen Erhöhung des zirkulierenden Testosteronspiegels zu einer vorübergehenden Verschlechterung der Zeichen und Symptome des Prostatakarzinoms kommen. Während der Anfangsphase der Behandlung sollte die zusätzliche Gabe eines geeigneten Antiandrogens in Betracht gezogen werden, um dem initialen Anstieg des Serumtestosteronspiegels entgegenzuwirken. Eine sorgfältige Prüfung ist in den ersten Wochen der Behandlung unerlässlich, vor allem bei Patienten mit Wirbelsäulen-Metastasen und/oder Harnwegsobstruktionen. Männer mit Bluthochdruck, Hyperlipidämie oder Herz-Kreislauf-Erkrankungen sollten aufgrund eines erhöhten Risikos für Diabetes mellitus und/oder kardiovaskulärer Ereignisse überwacht werden. Langfristiger Androgenentzug kann das QT-Intervall verlängern. Die Behandlung kann mit einem vermehrten Knochenschwund einhergehen sowie das Risiko von Knochenbrüchen erhöhen. Das Risiko einer Überstimulation der Ovarien kann nicht ausgeschlossen werden, weshalb eine Ultraschall-Überwachung der Schwangerschaft während der ersten 4 Wochen erforderlich ist. **UAW:** sehr häufig (≥1/10) oder häufig (≥1/100, <1/10). Prostatakrebs: Hitzewallungen, Gesichts-Erythem, Impotenz und verminderte Libido, Harnwegsinfekte, vorübergehendes Aufflammen des Tumors, Grössenabnahme der Genitalien, Anorexie, Aufstieg der alkalischen Phosphatase, Hyperurikämie, Stimmungsschwankungen, Depressionen, Kopfschmerzen, Schwindel-Attacken, Schlaflosigkeit, Augenschmerzen, Konjunktivitis, Hypertension, Husten, Dyspnoe, Pharyngitis. Bauchschmerzen, Übelkeit, Verstopfung, Durchfall, Dyspepsie, abnormale Leberfunktion, Exanthem, Knochenschmerzen, Rückenschmerzen, Schmerzen in den Beinen, Arthralgie, Myalgie, Muskelkrämpfe der unteren Gliedmassen, Dysurie, Harnverhalt, Impotenz, Gynäkomastie, Brustschmerzen, Brustdrüsenschmerzen, Müdigkeit, Asthenie, periphere Ödeme, Schmerzen an der Injektionsstelle. Endometriose: Verlust der Libido, Kopfschmerzen, Spotting, vaginale Trockenheit, Hitzewallungen. Detaillierte Informationen: www.swissmedicinfo.ch. Zulassungsinhaberin: **Debiopharm Research & Manufacturing S.A, CH-1920 Martigny. Stand: Sept. 2019.**

005CH_Pamo_0520_D

Referenten & Vorsitzende SIGUP | Conférenciers & modérateurs ASSU

Seite
Page

B

49 **Dr. med. Jan Birzele**
Kantonsspital Graubünden
Loëstrasse 170
CH-7000 Chur

F

48, 49 **Charlotte Förderer**
Spitalverband Schaffhausen
Pflegefachberatung Urotherapie
CH-8200 Schaffhausen

G

26, 29, 30, 48 **Dr med. Nuno Grilo**
Service d'Urologie
Rue du Bugnon 46
CH-1011 Lausanne

J

24, 27, 29, 32, 35, 38, 40, 41, 49 **Prof. Dr. med. Hubert John**
Kantonsspital Winterthur
Chefarzt Klinik für Urologie und Leiter
Urologisches Tumorzentrum
Brauerstrasse 15
CH-8401 Winterthur

M

48 **Dr med. Lionel Micol**
Service d'Urologie
Rue du Bugnon 46
CH-1011 Lausanne

N

49 **Susanne Nyffeler**
Kantonsspital Olten
Pflegefachberatung Urotherapie
CH-4600 Olten

P

39, 48, 49 **Heike Püschel**
Universitätsspital Basel
Study Nurse
Spitalstrasse 21
CH-4031 Basel

Seite
Page

S

49 **Judith Schulthess**
ParaHelp Nottwil
Pflegefachberatung Urotherapie
Guido A. Zäch Str. 1
CH-6207 Nottwil

29, 30, 49 **Prof Brigitte Schurch**
Head of the Neurourology Unit Laboratory of Cognitive Science
Rue du Bugnon 46
CH-1011 Lausanne

24, 25, 26, 41 **PD Dr. med Räto Strebel**
Kantonsspital Graubünden
Klinik für Urologie
Loestrasse 170
CH-7000 Chur

25, 36, 37, 48 **Prof. Dr. med. Tullio Sulser**
Universitätsspital Zürich
Klinik für Urologie
Frauenklinikstrasse 10
CH-8091 Zürich

V

49 **Dr med. Claude Vaney**
Hôpital fribourgeois
Chemin du Village 24
CH-3280 Meyriez-Murten

W

25, 48 **Dr. med. Christian Wetterauer**
Universitätsspital Basel
Oberarzt Urologie
Spitalstrasse 21
CH-4031 Basel

Industrieausstellung | Exposition industrielle

Öffnungszeiten | Horaire d'ouverture

Mittwoch | Mercredi, 02.09.2020	12:30-18:30 Uhr
Donnerstag | Jeudi, 03.09.2020	08:15-17:00 Uhr
Freitag | Vendredi, 04.09.2020	08:00-16:30 Uhr

Ausstellerliste | Liste des exposants
Alphabetisch | Par ordre alphabétique

Nr.	Firma | Entreprise
7	AbbVie AG
49	Admedics AG
51	all4care SA
42	Anklin AG
2	Astellas Pharma AG
52	Bard Medica SA
29	B.Braun Medical AG
3	Bayer (Schweiz) AG
18	Biomed AG
15	Boston Scientific AG
33	Burkart Medizintechnik AG
13	Cederberg GmbH
38	Coloplast AG
26	COOK Switzerland AG
43	Debiopharm International SA
17	Duxomed SA
16	EDAP TMS GmbH
46	Erbe Swiss AG
10	Expert-Center GmbH
31	Expirion GmbH
44	Farco-Pharma GmbH
39	Ferring AG
22	GE Medical Systems (Schweiz) AG
12	Hitachi Medical Systems Europe Holding AG
5	IBSA
41	innoMedicus AG
35	Intuitive Surgical Sàrl
19	IPSEN Pharma GmbH
40	Jannsen-Cilag AG
34	LABORIE Medical Technologies Switzerland AG
24	Menges Medizintechnik Schweiz AG
6	Myriad Genetics GmbH
1	Olympus Schweiz AG
37	Piota Medical SA
14	PROCEPT BioRobotics Corporation
47	Promedics GmbH
50	Promedon GmbH
30	Pure Medical Device SA
48	Siemens Healthcare AG
8	SMD Medical Trade AG
32	Stojan Medical Systems GmbH
9	Uromed
4	Verein Lichen Sclerosus

Standplan und Situationsplan | Plan de l'exposants et plan de situation

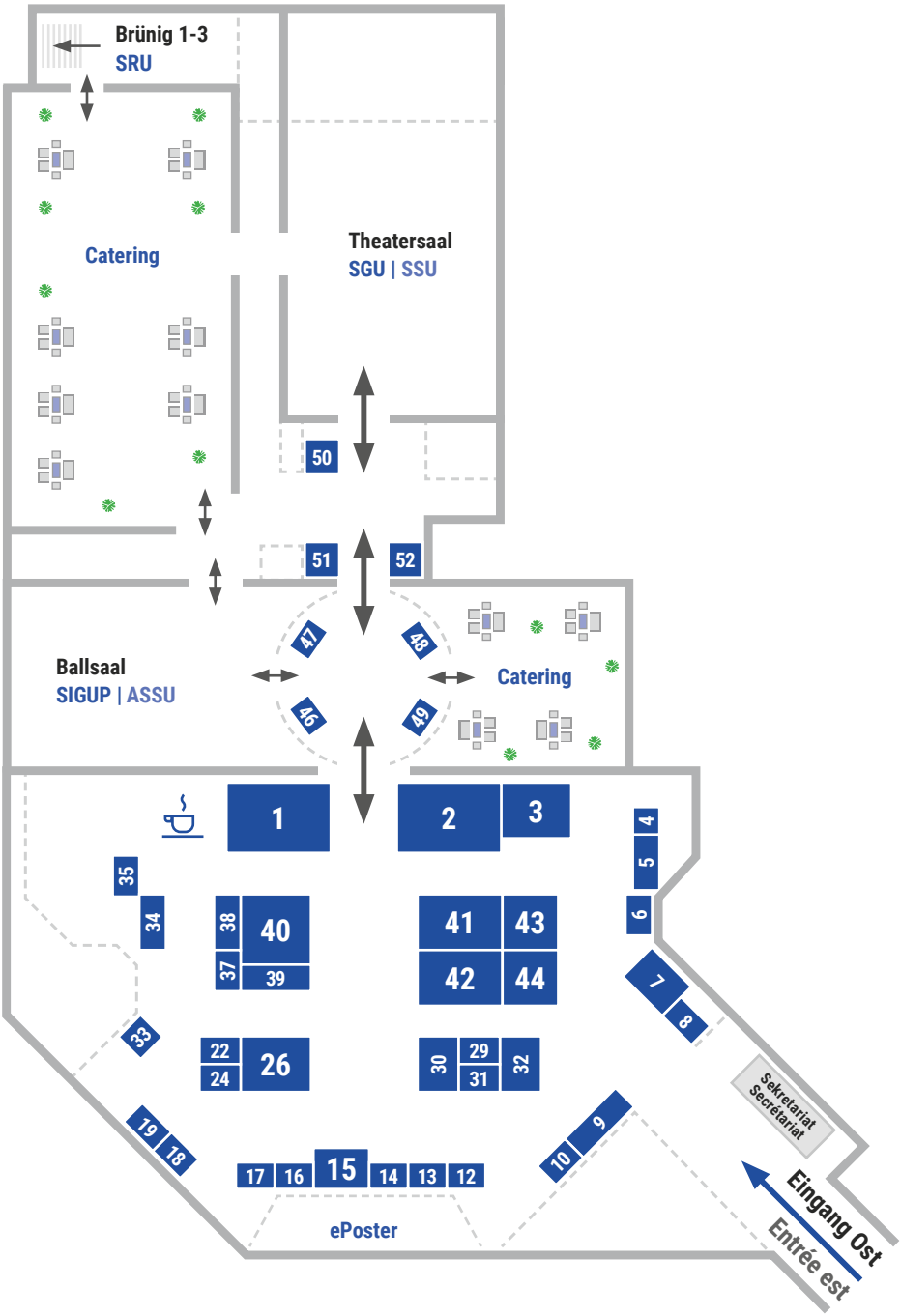

Industrieausstellung | Exposition industrielle

Ausstellerliste | Liste des exposants
Nach Standnummer | Par ordre de stand

Nr. Firma | Entreprise

1 Olympus Schweiz AG
2 Astellas Pharma AG
3 Bayer (Schweiz) AG
4 Verein Lichen Sclerosus
5 IBSA
6 Myriad Genetics GmbH
7 AbbVie AG
8 SMD Medical Trade AG
9 Uromed
10 Expert-Center GmbH
12 Hitachi Medical Systems Europe Holding AG
13 Cederberg GmbH
14 PROCEPT BioRobotics Corporation
15 Boston Scientific AG
16 EDAP TMS GmbH
17 Duxomed SA
18 Biomed AG
19 IPSEN Pharma GmbH
22 GE Medical Systems (Schweiz) AG
24 Menges Medizintechnik Schweiz AG
26 COOK Switzerland AG
29 B.Braun Medical AG
30 Pure Medical Device SA
31 Expirion GmbH
32 Stojan Medical Systems GmbH
33 Burkart Medizintechnik AG
34 LABORIE Medical Technologies Switzerland AG
35 Intuitive Surgical Sàrl
37 Piota Medical SA
38 Coloplast AG
39 Ferring AG
40 Jannsen-Cilag AG
41 innoMedicus AG
42 Anklin AG
43 Debiopharm International SA
44 Farco-Pharma GmbH
46 Erbe Swiss AG
47 Promedics GmbH
48 Siemens Healthcare AG
49 Admedics AG
50 Promedon GmbH
51 all4care SA
52 Bard Medica SA

Zur Linderung von Beschwerden infolge benigner Prostatahyperplasie[1]

Ersetzt Prostagutt®-F ✓

Erweiterte Indikation[1] ✓

Liste B[1] ✓

Prostaplant®-F

Sabal WS® 1473 · Urtica WS® 1031

Die überzeugende Lösung mit dem dualen Wirkmechanismus[2]

- **Gute Wirksamkeit – auch im Vergleich mit Tamsulosin und Finasterid[3,4]**
- **Optimal und effektiv in der Langzeittherapie der BPH[5,6]**
- **Einziges pflanzliches Arzneimittel mit Indikation BPH in der Liste B[1]**

Gekürzte Fachinformation Prostaplant®-F
Zusammensetzung: 1 Kapsel enthält: 160 mg standardisierter lipophiler Trockenextrakt aus Sägepalmfrüchten und 120 mg Trockenextrakt aus Brennnesselwurzel, eingestellt auf 18 mg Aminosäuren. Hilfsstoffe: Color.: E 131. **Indikationen:** Zur Linderung von Beschwerden infolge von benigner Prostatahyperplasie. **Dosierung:** 2-mal täglich 1 Kapsel unzerkaut mit etwas Flüssigkeit einnehmen. Die Dauer der Anwendung ist zeitlich nicht begrenzt. **Eigenschaften/Wirkungen:** Sabalextrakt wirkt inhibitorisch sowohl auf die 5α-Reduktase als auch auf die Aromatase. Urticaextrakt hemmt die Aromatase. Die Kombination der Extrakte in Prostaplant®-F führt bezüglich der Aromatasehemmung zu einem deutlich additiven Effekt. **Unerwünschte Wirkungen:** In seltenen Fällen können leichte Magen-Darm-Beschwerden auftreten. **Interaktionen:** Keine bekannt. **Packungen:** 60 und 120 Kapseln. **Verkaufskategorie:** B. Schwabe Pharma AG, 6403 Küssnacht am Rigi. Weitere Informationen siehe www.swissmedicinfo.ch.

Referenzen
1. www.swissmedicinfo.ch **2.** Koch E. et al. Pharmakologische Wirkungen von Sabal- und Urticaextrakten als Grundlage für eine rationale Therapie der BPH. Der Urologe (B) 1994; 34: 90–95. **3.** Engelmann U. et al. Efficacy and Safety of a Combination of Sabal and Urtica Extract in Lower Urinary Tract Symptoms. Arzneim.-Forsch./Drug Res. 2006; 56, No. 3: 222–229. **4.** Sökeland J. et al. Kombination aus Sabal- und Urticaextrakt vs. Finasterid bei BPH (Std. I bis II nach Alken). Der Urologe (A) 1997; 36: 327–333. **5.** Sökeland J. et al. Results from a seven years follow-up investigation. Long-term effects of PRO 160/120 in BPH patients. Therapie Report aktuell, Uro-News 2007; 3: 68–69. **6.** Lopatkin N. et al. Long-term efficacy and safety of a combination of sabal and urtica extract for lower urinary tract symptoms – long-term follow-up of a placebo-controlled, double-blind, multicenter trial. Int Urol Nephrol 2007; 39 (4): 1137–46. 09/19

Schwabe Pharma AG
From Nature. For Health.

pure
medical device

Your partner in Urology

kuartz MEDICAL DEVICE SA Endo-Urology Consumables	LAMIDEY NOURY MEDICAL Plasma Edge Bipolar Resection	ELESTA Beyond Laser Laser treatment	Elmedical unique care solutions Thermo-chemotherapy
Caresono Portable Ultrasound	BPB medica Prostate Biopsy	SVAS BIOSANA Procedure Pack	Xmed medical technologies for the third millennium Sterile Sheath for Flexible Cystoscope
UROLIFT Prostatic Urethral Lift Disposable Endoscopic Treatment	TONTARRA MEDIZINTECHNIK GMBH Reusable Endoscopic Equipment	Cleanis CREATIVE HYGIENE Consumable for patient hygiene	Dex Surgical Robotic Laparoscopy
MH medical Pump, Heater and Laparoscopic Tubing	Apyx MEDICAL New Energy Plasma Helium		

PURE Medical Device SA
Lamartine 27
CH-1203 GENEVA

Customer Service 0 848 225 225
info@pure-medical-device.com
www.pure-medical-device.com

PURE Medical Device SA
Cordulaplatz 1
CH-5400 BADEN